

Instructivo para la y el Funcionario de Casilla



Elecciones Locales
Proceso Electoral 2023-2024





Instructivo para la y el Funcionario de Casilla

Elecciones Locales

Proceso Electoral 2023-2024

Instituto Electoral y de Participación Ciudadana del Estado de Jalisco

Consejera Presidenta

Mtra. Paula Ramírez Höhne

Consejeras y Consejeros Electorales

Mtra. Silvia Guadalupe Bustos Vásquez

Licda. Zoad Jeanine García González

Mtro. Miguel Godínez Terríquez

Dr. Moisés Pérez Vega

Licda. Brenda Judith Serafín Morfín

Mtra. Claudia Alejandra Vargas Bautista

Secretario Ejecutivo

Mtro. Christian Flores Garza

Contralor General

Lic. Eduardo Meza Rincón

Director Ejecutivo de Participación Ciudadana y Educación Cívica

Mtro. Carlos Javier Aguirre Arias

Directora de Educación Cívica

Licda. Larisa Martínez Flores

Instituto Nacional Electoral

Consejera Presidenta

Licda. Guadalupe Taddei Zavala

Consejeras y Consejeros Electorales

Mtro. Arturo Castillo Loza

Norma Irene De la Cruz Magaña

Dr. Uuc-kib Espadas Ancona

Mtro. José Martín Fernando Faz Mora

Carla Astrid Humphrey Jordan

Mtra. Rita Bell López Vences

Mtro. Jorge Montañó Ventura

Mtra. Dania Paola Ravel Cuevas

Mtro. Jaime Rivera Velázquez

Mtra. Beatriz Claudia Zavala Pérez

Encargada de despacho de la Secretaría Ejecutiva

Mtra. Claudia Edith Suárez Ojeda

Encargado de despacho del Órgano Interno de Control

Lic. Luis Oswaldo Peralta Rivera

Directora Ejecutiva de Capacitación Electoral y Educación Cívica

Licda. María Elena Cornejo Esparza

Titular de la Vocalía Ejecutiva de la Junta Local Ejecutiva en Jalisco

C. D. Luis Zamora Cobián

Contenido

Presentación	6
1. La Jornada Electoral	7
1.1 ¿Qué cargos se elegirán a nivel local?	8
2. Preparación e instalación de la casilla	9
3. Votación	12
4. Conteo de los votos y llenado de las actas	18
4.1 Clasificación de los votos	18
4.2 Conteo de los votos y llenado de las hojas para hacer las operaciones de escrutinio y cómputo	22
4.3 Llenado de las actas de escrutinio y cómputo	29
5. Integración de los expedientes de casilla y de los paquetes electorales	34
6. Publicación de resultados y clausura de la casilla	40
6.1 ¿Cómo se realiza la publicación de resultados?	40
6.2 ¿Quién entrega los paquetes electorales locales?	42
Ejercicio de llenado de la documentación electoral de la casilla	46
Anexo 1	118

Presentación

El 2 de junio de 2024 nuestro país celebrará elecciones concurrentes, es decir, el mismo día se llevarán a cabo las elecciones federales y locales para renovar a representantes de los poderes ejecutivo y legislativo. A través de este proceso, millones de mexicanas y mexicanos podrán ejercer su derecho al voto para elegir a quienes ocuparán la Presidencia de la República, las Senadurías y las Diputaciones Federales, así como los cargos de Gubernatura, Diputaciones Locales y Ayuntamientos en Jalisco.

Para hacerlo posible, se requiere que 1.5 millones de personas como tú participen recibiendo, contando y registrando los votos de sus vecinos y vecinas en la instalación de alrededor de 170 mil casillas en todo el país.

Este material didáctico es fundamental en tu capacitación, pues complementa el *Instructivo para la y el Funcionario de Casilla* de la Elección Federal, ya que contiene la información específica de las Elecciones Locales de tu entidad, así como la documentación a llenar para estas elecciones y las indicaciones detalladas para integrar los paquetes electorales locales. También se incluye un ejercicio integrador para que practiques cómo llenar toda la documentación electoral y adquieras así las habilidades necesarias para realizar con éxito tu labor.

Tu participación es primordial, pues sin el apoyo de todas las ciudadanas y ciudadanos, que ese día se convierten en autoridad electoral al integrar las casillas, las elecciones no podrían realizarse. Por ello, es fundamental que asistas el día de la elección y realices con esmero las tareas que tendrás a tu cargo. Te agradecemos todo tu esfuerzo y compromiso.



1. La Jornada Electoral

Es el día en el que las y los ciudadanos mexicanos votamos para elegir a nuestros representantes y gobernantes.

La Jornada Electoral se divide en:



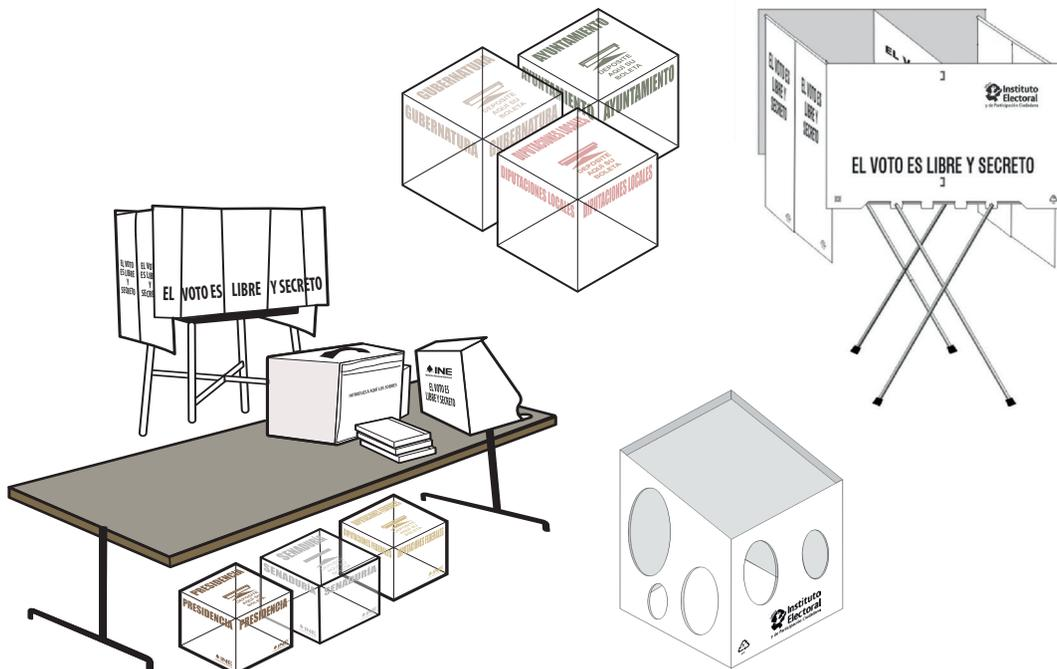
1 PREPARACIÓN
e instalación
de la casilla

2 VOTACIÓN
inicio, desarrollo
y cierre

3 CONTEO
de los votos
y llenado de
las actas

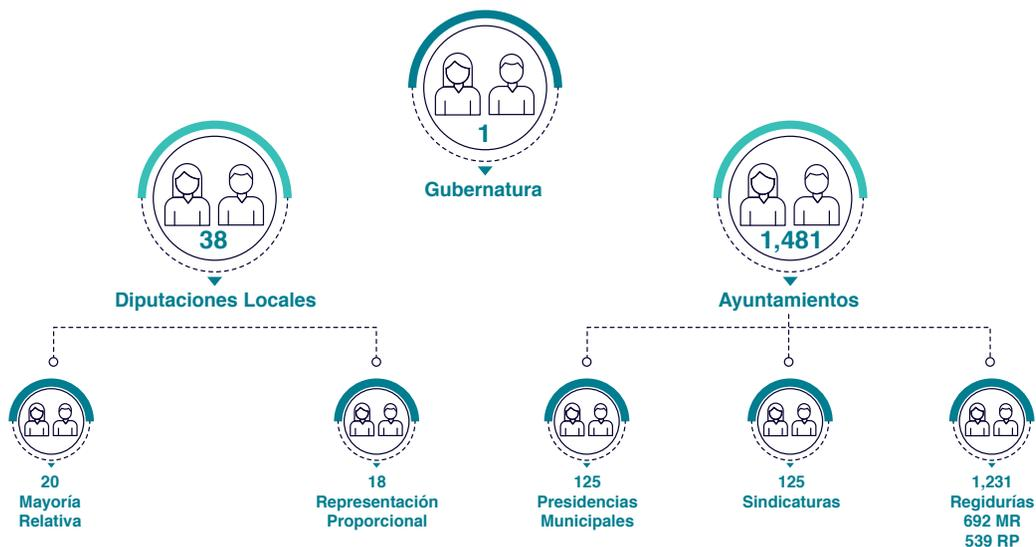
4 INTEGRACIÓN
de los expedientes
de casilla y de
los paquetes
electorales

5 PUBLICACIÓN
de resultados
y clausura
de la casilla



1.1 ¿Qué cargos se elegirán a nivel local?

En Jalisco elegiremos los siguientes cargos de elección popular:



En el Anexo 1 se puede revisar la información de regidurías por municipio.

Además de los siete partidos políticos con registro nacional, actualmente en Jalisco hay 2 partidos locales, estos son:



Las candidaturas a Gubernatura, Diputaciones Locales y Ayuntamientos pueden ser propuestas por un partido político o varios partidos en coalición. Además puede haber candidaturas independientes, sus nombres aparecen al final de la boleta.

2. Preparación e instalación de la casilla

Una vez que se realizaron todas las actividades que se indican en el *Instructivo para la y el Funcionario de Casilla* de las Elecciones Federales, para la instalación de la mesa directiva de casilla, la o el **2do. Secretario** llena, en el Acta de la Jornada Electoral local, el apartado “Instalación de la casilla”, para lo cual debe realizar las siguientes actividades:

- | | |
|---|------------------------------------------------------------------------------------------------------------------------------------------------------------------------------------------------------------------------------------------------------------------------------------------|
| 1 | Llena los datos de identificación de casilla. En el espacio de Distrito Electoral Local copia el número que se encuentra en su nombramiento. |
| 2 | Cuenta una por una las boletas de las elecciones de Gubernatura, Diputaciones Locales y Ayuntamientos y anota las cantidades, con número y letra. |
| 3 | Escribe los números de folio inicial y final de las boletas recibidas; en caso de que no sean consecutivos, registrar el número de folio inicial y final de cada bloque. |
| 4 | Llena los demás datos de este apartado. |
| 5 | Solicita a las y los funcionarios que firmen la columna “Instalación de la casilla” del apartado B del acta (columna color rosa). |
| 6 | Solicita a las y los representantes de partidos políticos y de candidaturas independientes locales (en adelante representantes) que estén presentes al momento de la instalación, que firmen la columna “Instalación de la casilla” del apartado C del acta (columna color rosa). |



A continuación, se presenta un ejemplo del llenado del apartado “Instalación de la casilla” del Acta de la Jornada Electoral local.

1  **PROCESO ELECTORAL LOCAL 2023-2024 ACTA DE LA JORNADA ELECTORAL**

Para el llenado de esta acta **utilice un bolígrafo de tinta azul**, para que todas las copias se puedan leer y siga cada una de las instrucciones.

1 Copie y anote la información de su nombramiento.

Entidad: JALISCO Distrito electoral local: 08
 Municipio: Guadalajara
 Sección: 1 9 0 7
(Con número)

MARQUE CON X EL TIPO DE CASILLA

<input type="checkbox"/> BÁSICA	<input checked="" type="checkbox"/> CONVULSA	<input type="checkbox"/> EXTRA ORDINARIA	<input type="checkbox"/> EXTRA ORDINARIA SUSTITUTIVA	<input type="checkbox"/> ESPECIAL
---------------------------------	----------------------------------------------	------------------------------------------	------------------------------------------------------	-----------------------------------

ESCRIBA EL NÚMERO DE CASILLA

01

INSTALACIÓN DE LA CASILLA

2 La casilla se instaló en: Av. de la Democracia núm. 10, colonia Lábaro Patrio

(Escriba el lugar, calle, número, colonia o localidad)

_____ y su instalación empezó a las: 7 : 30 a.m. del día 2 de junio de 2024
(Con número)

Si la casilla se instaló en un lugar diferente al aprobado por el Consejo Distrital, explique las causas: _____

3 Cuente una por una el total de boletas recibidas y anote la cantidad:

GOBERNATURA	<u>0 6 9 2</u> <small>(Con número)</small>	<u>Seiscientos noventa y dos</u> <small>(Con letra)</small>
DIPUTACIONES LOCALES	<u>0 6 9 2</u> <small>(Con número)</small>	<u>Seiscientos noventa y dos</u> <small>(Con letra)</small>
AYUNTAMIENTO	<u>0 6 9 2</u> <small>(Con número)</small>	<u>Seiscientos noventa y dos</u> <small>(Con letra)</small>

4 Escriba el número de folios inicial y final de las boletas de la elección de Gobernatura, Diputaciones Locales y Ayuntamiento recibidas, en caso de que los folios no sean continuos, utilice el segundo recuadro.

GOBERNATURA	DEL NÚMERO/EPCJ: <u>0 7 5 8 2 2 5</u> <small>(Con número)</small>	AL NÚMERO/EPCJ: <u>0 7 5 8 9 1 6</u> <small>(Con número)</small>	DEL NÚMERO/EPCJ: _____ <small>(Con número)</small>	AL NÚMERO/EPCJ: _____ <small>(Con número)</small>
DIPUTACIONES LOCALES	DEL NÚMERO/EPCJ: <u>0 7 5 8 2 2 5</u> <small>(Con número)</small>	AL NÚMERO/EPCJ: <u>0 7 5 8 9 1 6</u> <small>(Con número)</small>	DEL NÚMERO/EPCJ: _____ <small>(Con número)</small>	AL NÚMERO/EPCJ: _____ <small>(Con número)</small>
AYUNTAMIENTO	DEL NÚMERO/EPCJ: <u>0 7 5 8 2 2 5</u> <small>(Con número)</small>	AL NÚMERO/EPCJ: <u>0 7 5 8 9 1 6</u> <small>(Con número)</small>	DEL NÚMERO/EPCJ: _____ <small>(Con número)</small>	AL NÚMERO/EPCJ: _____ <small>(Con número)</small>

5 ¿Alguna o algún representante de partido político y de candidatura independiente firmó o selló las boletas?

Marque con "X" la o el representante que firmó o selló las boletas: SÍ NO
(Marque con una "X")



6 Cuando las urnas fueron armadas ante las y los funcionarios y las representaciones partidistas y de candidatura independiente presentes, la o el presidente:

¿Comprobó que las urnas estaban vacías? SÍ NO (Marque con una "X") ¿Colocó las urnas a la vista de todas las personas? SÍ NO (Marque con una "X")

7 En caso de que se hubieran presentado incidentes durante la instalación de la casilla **marque** en el apartado **A**

8 Escriba el nombre del funcionario de mesa directiva de casilla y de las representaciones partidistas y de candidatura independiente en los apartados **B** y **C** según corresponda, y asegúrese de que firmen en la columna de instalación de la casilla (color rosa).

9 La votación inició a las 8 : 00 a.m.

CIERRE DE LA VOTACIÓN

10 La votación terminó a las _____ : _____ p.m. porque: (Formateo de 12 horas) (Marque con una "X")

Antes de las 6:00 p.m. ya había votado todo el electorado de la lista nominal. Después de las 6:00 p.m. aún había electorado presente en la casilla.
 A las 6:00 pm ya no había electorado en la casilla. Se suspendió definitivamente la votación.

11 En caso de que se hubieran presentado incidentes durante el desarrollo y el cierre de la votación marque en el apartado **A**.

DESTINO: ORIGINAL PARA LA BOLSA DE EXPEDIENTES

A ¿Se p...

Utilic

12 Escri

inde



13 Soli

repr

es n

B Marc

o aba

MESA DIRECTIVA DE CASILLA

MESA DIRECTIVA DE CASILLA

MESA DIRECTIVA DE CASILLA

MESA DIRECTIVA DE CASILLA

MESA DIRECTIVA DE CASILLA

MESA DIRECTIVA DE CASILLA

MESA DIRECTIVA DE CASILLA

MESA DIRECTIVA DE CASILLA

MESA DIRECTIVA DE CASILLA

MESA DIRECTIVA DE CASILLA

MESA DIRECTIVA DE CASILLA

MESA DIRECTIVA DE CASILLA

MESA DIRECTIVA DE CASILLA

MESA DIRECTIVA DE CASILLA

MESA DIRECTIVA DE CASILLA

MESA DIRECTIVA DE CASILLA

MESA DIRECTIVA DE CASILLA

MESA DIRECTIVA DE CASILLA

MESA DIRECTIVA DE CASILLA

MESA DIRECTIVA DE CASILLA

MESA DIRECTIVA DE CASILLA

MESA DIRECTIVA DE CASILLA

MESA DIRECTIVA DE CASILLA

MESA DIRECTIVA DE CASILLA

MESA DIRECTIVA DE CASILLA

MESA DIRECTIVA DE CASILLA

MESA DIRECTIVA DE CASILLA

MESA DIRECTIVA DE CASILLA

MESA DIRECTIVA DE CASILLA

MESA DIRECTIVA DE CASILLA

MESA DIRECTIVA DE CASILLA

MESA DIRECTIVA DE CASILLA

MESA DIRECTIVA DE CASILLA

MESA DIRECTIVA DE CASILLA

MESA DIRECTIVA DE CASILLA

MESA DIRECTIVA DE CASILLA

MESA DIRECTIVA DE CASILLA

MESA DIRECTIVA DE CASILLA

MESA DIRECTIVA DE CASILLA

MESA DIRECTIVA DE CASILLA

MESA DIRECTIVA DE CASILLA

MESA DIRECTIVA DE CASILLA

MESA DIRECTIVA DE CASILLA

MESA DIRECTIVA DE CASILLA

MESA DIRECTIVA DE CASILLA

MESA DIRECTIVA DE CASILLA

MESA DIRECTIVA DE CASILLA

MESA DIRECTIVA DE CASILLA

3. Votación

En el *Instructivo para la y el Funcionario de Casilla* de las Elecciones Federales se detallan los pasos a seguir para recibir los votos de las elecciones federales y locales, así como para el cierre de la votación.

Cuando la o el **Presidente** entregue las boletas a las y los electores, se debe asegurar de que sean para todas las elecciones y de conformidad con los siguientes colores:



Núm.	Cargo de elección	Boleta de color
1	Presidencia	Café
2	Senadurías	Gris
3	Diputaciones Federales	Beige
4	Gubernatura	Arena
5	Diputaciones Locales	Rosa
6	Ayuntamientos	Verde olivo

En caso de que se presente algún incidente durante la votación, la o el **2do. Secretario** lo describe en la Hoja de incidentes de la elección local.

Importante:



La o el Presidente es la máxima autoridad en la casilla, por lo que debe asegurar y cuidar que se respete el derecho a votar de todas las personas, sin importar si son hombres o mujeres, si tienen alguna discapacidad, su origen étnico, religión, condición social o de salud, sus preferencias sexuales, expresión o identidad de género, estado civil, apariencia o cualquier otra condición.



Al finalizar la votación, la o el **2do. Secretario** llena el apartado “Cierre de la votación” del Acta de la Jornada Electoral local, de acuerdo con lo siguiente:

- 1 Registra la hora del término de la votación.
- 2 Registra si se presentaron incidentes y el momento en que se hayan presentado.
- 3 Solicita a las y los funcionarios que firmen la columna “Cierre de la votación” del apartado **B** del acta (columna color beige).
- 4 Solicita a las y los representantes de partido político o candidatura independiente que estén presentes al momento del cierre que firmen la columna “Cierre la votación” del apartado **C** del acta (columna color beige).



En el siguiente ejemplo se muestra el llenado del apartado “Cierre de la votación” del Acta de la Jornada Electoral local y de la Hoja de incidentes local.

1



PROCESO ELECTORAL LOCAL 2023-2024

ACTA DE LA JORNADA ELECTORAL

Para el llenado de esta acta **utilice un bolígrafo de tinta azul**, para que todas las copias se puedan leer y siga cada una de las instrucciones.

1 **Copie y anote** la información de su nombramiento.

Entidad: JALISCO Distrito electoral local: 08

Municipio: Guadalajara

Sección:

1	9	0	7
---	---	---	---

(Con número)

MARQUE CON X EL TIPO DE CASILLA				
BÁSICA	CONVOCA	EXTRA ORDINARIA	EXTRA ORDINARIA CONTINUA	ESPECIAL
	<input checked="" type="checkbox"/>	<input type="checkbox"/>	<input type="checkbox"/>	<input type="checkbox"/>
ESCRIBA EL NÚMERO DE CASILLA				

INSTALACIÓN DE LA CASILLA

2 La casilla se instaló en: Av. de la Democracia núm. 10, colonia Lábaro Patrio

(Escriba el lugar, calle, número, colonia o localidad)

_____ y su instalación empezó a las: 7 : 30 a.m. del día 2 de junio de 2024.
(Con número)

Si la casilla se instaló en un lugar diferente al aprobado por el Consejo Distrital, explique las causas: _____

3 **Cuente** una por una el total de boletas recibidas y anote la cantidad:

GOBERNATURA

0	6	9	2
---	---	---	---

Seiscientos noventa y dos
(Con número) (Con letra)

DIPUTACIONES LOCALES

0	6	9	2
---	---	---	---

Seiscientos noventa y dos
(Con número) (Con letra)

AYUNTAMIENTO

0	6	9	2
---	---	---	---

Seiscientos noventa y dos
(Con número) (Con letra)

4 **Escriba** el número de folios inicial y final de las boletas de la elección de Gobernatura, Diputaciones Locales y Ayuntamiento recibidas, en caso de que los folios no sean continuos, utilice el segundo recuadro.

GOBERNATURA
DEL NÚMERO/EPCJ:

0	7	5	8	2	2	5
---	---	---	---	---	---	---

 AL NÚMERO/EPCJ:

0	7	5	8	9	1	6
---	---	---	---	---	---	---

 DEL NÚMERO/EPCJ: _____ AL NÚMERO/EPCJ: _____
(Con número) (Con número) (Con número) (Con número)

DIPUTACIONES LOCALES
DEL NÚMERO/EPCJ:

0	7	5	8	2	2	5
---	---	---	---	---	---	---

 AL NÚMERO/EPCJ:

0	7	5	8	9	1	6
---	---	---	---	---	---	---

 DEL NÚMERO/EPCJ: _____ AL NÚMERO/EPCJ: _____
(Con número) (Con número) (Con número) (Con número)

AYUNTAMIENTO
DEL NÚMERO/EPCJ:

0	7	5	8	2	2	5
---	---	---	---	---	---	---

 AL NÚMERO/EPCJ:

0	7	5	8	9	1	6
---	---	---	---	---	---	---

 DEL NÚMERO/EPCJ: _____ AL NÚMERO/EPCJ: _____
(Con número) (Con número) (Con número) (Con número)

5 ¿Alguna o algún representante de partido político y de candidatura independiente firmó o selló las boletas?

Marque con "X" la o el representante que firmó o selló las boletas:



6 Cuando las urnas fueron armadas ante las y los funcionarios y las representaciones partidistas y de candidatura independiente presentes, la o el presidente:

¿Comprobó que las urnas estaban vacías? SI NO
(Marque con una "X")

¿Colocó las urnas a la vista de todas las personas? SI NO
(Marque con una "X")

7 En caso de que se hubieran presentado incidentes durante la instalación de la casilla **marque** en el apartado **A**

8 **Escriba** el nombre del funcionariado de mesa directiva de casilla y de las representaciones partidistas y de candidatura independiente en los apartados **B** y **C** según corresponda, y asegúrese de que firmen en la columna de instalación de la casilla (color rosa).

9 La votación inició a las 8 : 00 a.m.

CIERRE DE LA VOTACIÓN

10 La votación terminó a las 6 : 45 p.m. porque: (Marque con una "X")

- Antes de las 6:00 p.m. ya había votado todo el electorado de la lista nominal.
- Después de las 6:00 p.m. aún había electorado presente en la casilla.
- A las 6:00 pm ya no había electorado en la casilla.
- Se suspendió definitivamente la votación.

11 En caso de que se hubieran presentado incidentes durante el desarrollo y el cierre de la votación marque en el apartado **A**.

DESTINO: ORIGINAL PARA LA BOLSA DE EXPEDIENTE

A ¿Sep
Utilic
12 Escri
indep
PAN
13 Soli
repre
es ne
B Marq
MESA DIRECTIVA DE CASILLA
C Marq
o aba
REPRESENTACIONES PARTIDISTAS Y DE CANDIDATURA INDEPENDIENTE

resentaron incidentes? (Marque con una "X") SÍ NO Instalación de la casilla Desarrollo de la votación Cierre de la votación

la Hoja de incidentes para describir las características de tiempo, modo y lugar del incidente ocurrido.

ba en el cuadro correspondiente el número de escritos de protesta o incidentes que las representaciones partidistas y de candidatura dependiente hayan presentado y méталos en la bolsa de expediente de la elección de Gubernatura.

0 0 0 0 0 0 0 0 0 0 0

ite que en la columna del cierre de la votación (color café claro) firme el funcionario de mesa directiva de casilla en el apartado B; y las representaciones partidistas y de candidatura independiente en el apartado C, en caso de que estos no sean los mismos que firmaron en la instalación, cesario que anote también su nombre.

ue con una "X" si la o el funcionario se tomó de la fila de votantes.

CARGO	DE LA FILA	NOMBRES	INSTALACIÓN DE LA CASILLA FIRMAS	CIERRE DE LA VOTACIÓN FIRMAS
PRESIDENTE/A		Emiliano Canceles	<i>Emiliano Canceles</i>	<i>Emiliano Canceles</i>
1er. SECRETARIO/A		Lorena Urnas	<i>Lorena Urnas</i>	<i>Lorena Urnas</i>
2do. SECRETARIO/A		Esteban Secciones	<i>Esteban Secciones</i>	<i>Esteban Secciones</i>
1er. ESCRUTADOR/A		Mario Votos	<i>Mario Votos</i>	<i>Mario Votos</i>
2do. ESCRUTADOR/A		Teresa Actas	<i>Teresa Actas</i>	<i>Teresa Actas</i>
3er. ESCRUTADOR/A		Francisco Paquetes	<i>Francisco Paquetes</i>	<i>Francisco Paquetes</i>

ue con una "X" en la columna correspondiente si la o el representante es propietario (P) o suplente (S), si firmó bajo protesta o si no firmó por negativa ndono. Los espacios con líneas diagonales en la columna de instalación de casilla **no deben ser llenados**.

PARTIDO O CANDIDATURA	NOMBRE COMPLETO	Marque con "X"		INSTALACIÓN DE LA CASILLA FIRMAS	CIERRE DE LA VOTACIÓN FIRMAS	Marque con "X"	
		P	S			SI FIRMO BAJO PROTESTA	NO FIRMO POR NEGATIVA O ASESORADO
	Cristobal Distritos		X	<i>Cristobal Distritos</i>	<i>Cristobal Distritos</i>		
	Regina Documentos		X	<i>Regina Documentos</i>	<i>Regina Documentos</i>		
	Pedro Secciones		X	<i>Pedro Secciones</i>	<i>Pedro Secciones</i>		
	Renata Legal		X	<i>Renata Legal</i>	<i>Renata Legal</i>		
	Jorge Cortina		X	<i>Jorge Cortina</i>	<i>Jorge Cortina</i>		
	Mercedes Fila		X	<i>Mercedes Fila</i>	<i>Mercedes Fila</i>		
	Alonso Local		X	<i>Alonso Local</i>	<i>Alonso Local</i>		
	Luciano Consejo		X	<i>Luciano Consejo</i>	<i>Luciano Consejo</i>		
	Anita Elecciones		X	<i>Anita Elecciones</i>	<i>Anita Elecciones</i>		
	Roberta Emblemas		X	<i>Roberta Emblemas</i>	<i>Roberta Emblemas</i>		
	José Hojas		X	<i>José Hojas</i>	<i>José Hojas</i>		
	Perla Sillas		X	<i>Perla Sillas</i>	<i>Perla Sillas</i>		

ez llenada y firmada el acta:

arde el original en la bolsa de expediente de la elección de Gubernatura que va dentro del paquete electoral;

arde la primera copia en la bolsa de expediente de la elección de Diputaciones Locales;

arde la segunda copia en la bolsa de expediente de la elección de Ayuntamiento;

regre copia legible a las representaciones partidistas y de candidatura independiente presentes, según el orden de registro del apartado C

ún o alguna representante de partido político o de candidatura independiente solicita tomar una fotografía del original del acta, Usted debe itirselo.

ANTA LA PRESENTE ACTA CON FUNDAMENTO EN LOS ARTÍCULOS 82, PÁRRAFOS 1 Y 2; 86, PÁRRAFO 1, INCISOS A), B) Y D); 258 AL 261; 273 AL 278; 281; 282; 285 AL 287; 295, PÁRRAFO 1, INCISO ; 362, PÁRRAFO 1, INCISO B); Y 435 DE LA LEY GENERAL DE INSTITUCIONES Y PROCEDIMIENTOS ELECTORALES; ARTÍCULOS 293, 306, 326, 353, 372 PÁRRAFO 1, FRACCIÓN II Y DEMÁS RELATIVOS ;ABLES DEL CÓDIGO ELECTORAL DEL ESTADO DE JALISCO; Y EN LOS ARTÍCULOS 150, PÁRRAFO 1, INCISO A); 163, PÁRRAFOS 1 Y 2; Y ANEXO 4.1, APARTADO A, NUMERAL 1 DEL REGLAMENTO DE ONES.

DE CASILLA DE LA ELECCIÓN DE GUBERNATURA

A DE INCIDENTES

HOJA 1 DE 1

aciones.

3 FUNCIONARIOS/AS DE MESA DIRECTIVA DE CASILLA

Escriba los nombres de las y los funcionarios de casilla presentes y asegúrese que firmen en su totalidad.

CARGO	NOMBRE COMPLETO	FIRMA
PRESIDENTE/A	Emiliano Canceles	<i>Emiliano Canceles</i>
1er. SECRETARIO/A	Lorena Urnas	<i>Lorena Urnas</i>
2do. SECRETARIO/A	Esteban Secciones	<i>Esteban Secciones</i>
1er. ESCRUTADOR/A	Mario Votos	<i>Mario Votos</i>
2do. ESCRUTADOR/A	Teresa Actas	<i>Teresa Actas</i>
3er. ESCRUTADOR/A	Francisco Paquetes	<i>Francisco Paquetes</i>

4 REPRESENTACIONES PARTIDISTAS Y DE CANDIDATURA INDEPENDIENTE

Escriba los nombres de las representaciones partidistas y de candidatura independiente presentes, marque con "X" si es la o el propietario (P) o suplente (S) y asegúrese que firmen en su totalidad.

PARTIDO O CANDIDATURA	NOMBRE COMPLETO	Marque con "X"		FIRMA	Marque con "X"	
		P	S		SI FIRMO BAO PROTESTA	NO FIRMO POR NEGATIVA O ABANDONO
	Cristobal Distritos	X		<i>Cristobal Distritos</i>		
	Regina Documentos	X		<i>Regina Documentos</i>		
	Pedro Secciones	X		<i>Pedro Secciones</i>		
	Renata Legal	X		<i>Renata Legal</i>		
	Jorge Cortina		X	<i>Jorge Cortina</i>		
	Mercedes Fila	X		<i>Mercedes Fila</i>		
	Alonso Local	X		<i>Alonso Local</i>		
	Luciano Consejo	X		<i>Luciano Consejo</i>		
	Anita Elecciones	X		<i>Anita Elecciones</i>		
	Roberta Emblemas	X		<i>Roberta Emblemas</i>		
	José Hojas	X		<i>José Hojas</i>		
	Perla Sillas	X		<i>Perla Sillas</i>		

* (P) Propietario/a (S) Suplente

5 INTEGRACIÓN DEL EXPEDIENTE

Una vez llenada y firmada el acta:


1. **Guarde el original** en la Bolsa de expediente de casilla de la elección de **Gubernatura**;
2. **Guarde la primera copia** en la Bolsa de expediente de casilla de la elección de **Diputaciones Locales**;
3. **Guarde la segunda copia** en la Bolsa de expediente de casilla de la elección de **Ayuntamiento**;
4. **Entregue copia legible** a las representaciones partidistas y de candidatura independiente presentes, según el cuadro del apartado 4. Este documento constituye parte integrante del Acta de la Jornada Electoral o de la de Escrutinio y Cómputo de casilla, según el momento en el que se presenten los incidentes. En caso de que alguna o algún representante de partido político y de candidatura independiente, le solicite tomar una fotografía del acta, **Usted debe permitirselo**.

SE EXTIENDE LA PRESENTE HOJA DE INCIDENTES CON FUNDAMENTO EN LOS ARTÍCULOS 86, PÁRRAFO 1 INCISO A, 273, PÁRRAFO 4 INCISO E, 275, 276, 278, 281, 282, 293, PÁRRAFOS 1 INCISO E, 2, 3 Y 4, 294 Y DEMÁS RELATIVOS Y APLICABLES DE LA LEY GENERAL DE INSTITUCIONES Y PROCEDIMIENTOS ELECTORALES; ARTÍCULOS 293,306 Y DEMÁS RELATIVOS Y APLICABLES DEL CÓDIGO ELECTORAL DEL ESTADO DE JALISCO; ARTÍCULOS 150, PÁRRAFO 1, INCISO A, FRACCIÓN XX Y DEMÁS RELATIVOS Y APLICABLES DEL REGLAMENTO DE ELECCIONES.

E DE CASILLA DE LA ELECCIÓN DE GUBERNATURA


4. Conteo de los votos y llenado de las actas

Para llevar a cabo la clasificación y conteo de los votos se realizan los pasos que se indican en el *Instructivo para la y el Funcionario de Casilla de las Elecciones Federales*.



4.1 Clasificación de los votos

Las boletas sobrantes de las elecciones locales son canceladas por la o el **2do. Secretario** marcando dos líneas diagonales con tinta, antes de empezar a clasificar los votos.



Te presentamos algunos ejemplos para que los tengas en cuenta al clasificar los votos:

Boletas sobrantes: Son las boletas que no se usaron porque los electores no acudieron a votar y que, sin desprenderlas del bloc, se cancelan con dos rayas diagonales hechas con tinta.



Votos para cada partido político: Cuando la o el elector marcó en la boleta solamente un recuadro con emblema de partido político.



Votos para coalición: Cuando la o elector marcó en la boleta dos o más recuadros, siempre y cuando exista coalición entre los partidos, es decir, cuando aparezca el mismo nombre de la o el candidato en dos o más recuadros.



Votos para candidatura independiente: Cuando la o el elector marcó en la boleta sólo un recuadro con el nombre de la o el candidato independiente. En la boleta aparecerá el nombre completo de la o el candidato.



Votos para candidaturas no registradas: Cuando en el recuadro correspondiente a candidaturas no registradas, la o el elector escribió algún nombre con al menos un apellido.



Votos nulos: Cuando la o el elector marcó en la boleta dos o más recuadros de partidos que no forman una coalición o candidatura común, marcó toda la boleta o depositó la boleta en blanco, es decir, cuando no se puede determinar a favor de quién emitió su voto.




Recuerda que...

Durante la clasificación de los votos se pueden encontrar boletas de un color diferente depositados en la urna, es decir, de otra elección. Sepáralas. La o el Presidente las debe guardar en el sobre de votos encontrados en otras urnas.



4.2 Conteo de los votos y llenado de las hojas para hacer las operaciones de escrutinio y cómputo

Para llevar a cabo la clasificación y el conteo de los votos, la o el **2do. Secretario** lee las instrucciones de las hojas para hacer operaciones de escrutinio y cómputo de las elecciones locales y, conforme se realizan las actividades, registra la información que le proporcione la o el **3er. Escrutador**.



Las hojas para hacer operaciones de escrutinio y cómputo de las elecciones locales en Jalisco se deben llenar en el siguiente orden:

A thumbnail of the first page of the ballot counting form. The title is 'HOJA PARA HACER LAS OPERACIONES DE ESCRUTINIO Y CÓMPUTO DE CASILLA' and the subtitle is 'ELECCIONES GUBERNATURALES'. It contains various fields for recording data, including a table with columns for 'CANDIDATO', 'VOTOS', and 'PROMEDIO'.

Gubernatura

A thumbnail of the second page of the ballot counting form. The title is 'HOJA PARA HACER LAS OPERACIONES DE ESCRUTINIO Y CÓMPUTO DE CASILLA' and the subtitle is 'ELECCIONES DIPUTACIONALES LOCALES'. It contains various fields for recording data, including a table with columns for 'CANDIDATO', 'VOTOS', and 'PROMEDIO'.

Diputaciones Locales

A thumbnail of the third page of the ballot counting form. The title is 'HOJA PARA HACER LAS OPERACIONES DE ESCRUTINIO Y CÓMPUTO DE CASILLA' and the subtitle is 'ELECCIONES AYUNTAMIENTO'. It contains various fields for recording data, including a table with columns for 'CANDIDATO', 'VOTOS', and 'PROMEDIO'.

Ayuntamientos

El conteo de votos de las elecciones locales y federales se realiza de manera simultánea, es decir, al mismo tiempo:



**2do. Secretario/a
y
3er. Escrutador/a**

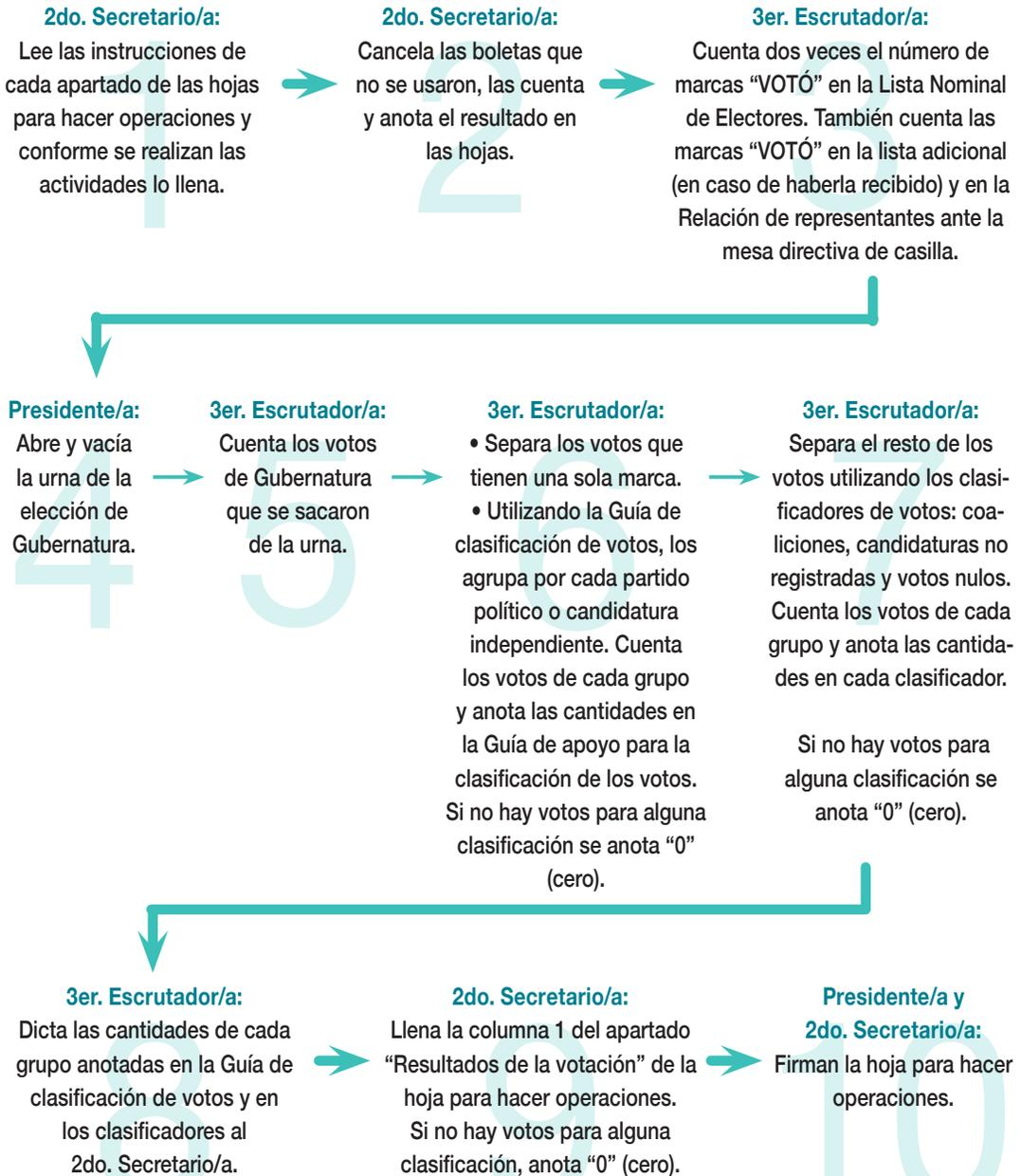
Realizan la clasificación y el conteo de los votos de **la elección de Gubernatura, Diputaciones Locales y Ayuntamientos.**

**1er. Secretario/a
y
1er. Escrutador/a y
2do. Escrutador/a**




Realizan la clasificación y el conteo de los votos de las elecciones federales: **Presidencia, Senadurías y Diputaciones Federales.**

Pasos que seguir para el conteo de los votos y el llenado de las hojas para hacer operaciones son:



Importante:

La o el **Presidente** permitirá que la o el CAE copie los resultados de la columna 1 (Votos sacados de la urna de Gubernatura) del apartado “Resultados de la votación” de la hoja para hacer operaciones de la elección, que servirá para el conteo rápido.



Los votos encontrados en otras urnas que la o el **Presidente** guardó en el sobre correspondiente se clasifican y se cuentan en el siguiente orden: Gubernatura, Diputaciones Locales y Ayuntamientos.

Con el resultado de la clasificación y suma de los votos encontrados en otras urnas, la o el segundo secretario, llena la columna 2 del apartado “Resultados de la votación” de la hoja para hacer operaciones; si no hay votos para alguna clasificación, anota “0” (cero) y se procede a sumar las columnas 1 y 2 anotando el resultado en la columna 3.

Finalmente, la o el **Presidente** revisa la información de las hojas para hacer operaciones.

En el siguiente ejemplo se muestra el llenado de las hojas para hacer las operaciones de escrutinio y cómputo de casilla.

HOJA PARA HACER LAS OPERACIONES DE ESCRUTINIO Y CÓMPUTO DE CASILLA

ELECCIÓN DE GUBERNATURA

Esta hoja debe ser llenada con lápiz por la o el segundo secretario de Mesa Directiva de Casilla.

1 DATOS DE IDENTIFICACIÓN DE CASILLA

Si no está la etiqueta **copie** los datos de su nombramiento.

ENTIDAD: Jalisco
 DISTRITO: 08
 MUNICIPIO: Guadalajara
 SECCIÓN: 1907
 CASILLA: Contigua 01

2 BOLETAS SOBRAINTES

- a. Con un bolígrafo **cancelé** las boletas sobrantes con dos líneas diagonales.
- b. **Cuente** las boletas que canceló y **escriba** la cantidad en este recuadro:
- Llene los 3 espacios con número sin dejar lugares en blanco, por ejemplo: 000, 001, 012, 123.

GUBERNATURA

Copie los datos de esta columna en el Acta de escrutinio y cómputo de casilla de la elección de Gubernatura.

0 7 4

Copie en el apartado 2 del Acta.

3 PERSONAS DE LA LISTA NOMINAL QUE VOTARON

- a. **Cuente** 2 veces en la lista nominal a las personas que tienen la marca "Votó".
 En caso de que los dos conteos sean iguales **escriba** el resultado:
- En caso de que **NO** sean iguales vuelva a contar hasta que tenga la cantidad correcta.
- b. En su caso, **anote** las marcas "Votó" del listado adicional del Tribunal Electoral:
- De **NO** haber listado adicional escriba tres ceros "000".
- c. **Sume** **A+B**; y **escriba** el resultado:

6 0 8

A

+

0 0 0

B

=

6 0 8

C

Copie en el apartado 3 del Acta.

4 REPRESENTACIONES PARTIDISTAS Y DE CANDIDATURA INDEPENDIENTE QUE VOTARON

Cuente las marcas "Votó" de la Relación de representaciones partidistas y de candidatura independiente y **escriba** el total en el recuadro **D**:

0 1 0

D

=

6 1 8

E

Copie en el apartado 4 del Acta.

5 TOTAL DE PERSONAS Y REPRESENTANTES QUE VOTARON

Sume **C+D** y **escriba** el resultado en el recuadro **E**:

Copie en el apartado 5 del Acta.

6 RESULTADOS DE LA VOTACIÓN

Anote las cantidades de la **Guía de apoyo para la clasificación de los votos** y de los **Clasificadores de los votos** en la **COLUMNA 1**. Espere a que se extraigan los votos de las urnas de las demás elecciones y, en caso de encontrar de **GUBERNATURA**, **anótelos** en la **COLUMNA 2** y **sume** el total de votos en la **COLUMNA 3**. Si **NO** encuentra votos de **GUBERNATURA** en otras urnas, **cancela** con dos líneas diagonales las **COLUMNAS 2 y 3**.

CUADRO DE RESULTADOS DE GUBERNATURA

	COLUMNA 1 Votos sacados de la urna de Gubernatura <i>Escriba con número</i>	COLUMNA 2 Votos encontrados en otras urnas <i>Escriba con número</i>	COLUMNA 3 Total de votos <i>Escriba con número</i>
Partido			
	0 1 0	0 0 0	0 1 0
	0 1 0	0 0 0	0 1 0
	0 0 8	0 0 2	0 1 0
	0 1 5	0 0 0	0 1 5
	0 1 0	0 0 5	0 1 5
	0 5 6	0 0 4	0 6 0
morena	0 1 5	0 0 0	0 1 5
	0 1 5	0 0 0	0 1 5
	0 1 5	0 0 0	0 1 5
CI	0 5 7	0 0 3	0 6 0
	0 3 0	0 0 0	0 3 0
	0 4 0	0 0 0	0 4 0
	0 4 0	0 0 0	0 4 0
	0 4 0	0 0 0	0 4 0
	0 1 5	0 0 0	0 1 5
	0 1 0	0 0 2	0 1 2
	0 1 2	0 0 0	0 1 2
	0 0 9	0 0 0	0 0 9
	0 1 2	0 0 0	0 1 2
	0 0 9	0 0 0	0 0 9
	0 0 9	0 0 0	0 0 9
	0 0 6	0 0 0	0 0 6
	0 1 2	0 0 0	0 1 2
	0 0 9	0 0 0	0 0 9
	0 0 6	0 0 0	0 0 6
	0 0 6	0 0 0	0 0 6
	0 1 2	0 0 0	0 1 2

Votos para cada partido político:

Votos para candidatura independiente:

Votos para los partidos políticos en coalición:
En caso de que alguna de las combinaciones de la coalición no hubiera obtenido votos, anote '000'.

Copie las cantidades de la **COLUMNA 3** en el apartado **6** del Acta. En caso de que se cancelen las **COLUMNAS 2 y 3** anote las cantidades de la **COLUMNA 1**.

6 RESULTADOS DE LA VOTACIÓN

Anote las cantidades de la **Guía de apoyo para la clasificación de los votos** y de los **Clasificadores de los votos** en la **COLUMNA 1**. Espere a que se extraigan los votos de las urnas de las demás elecciones y, en caso de encontrar de **GUBERNATURA**, **anótelos** en la **COLUMNA 2** y **sume** el total de votos en la **COLUMNA 3**. Si **NO** encuentra votos de **GUBERNATURA** en otras urnas, **cancele** con dos líneas diagonales las **COLUMNAS 2 y 3**.

CUADRO DE RESULTADOS DE GUBERNATURA			COLUMNA 1	COLUMNA 2	COLUMNA 3
			Votos sacados de la urna de Gubernatura	+ Votos encontrados en otras urnas	= Total de votos
			Escriba con número	Escriba con número	Escriba con número
Partido					
	morena		0 0 9	0 0 0	0 0 9
	morena		0 0 9	0 0 0	0 0 9
	morena		0 0 6	0 0 0	0 0 6
	morena		0 0 9	0 0 0	0 0 9
	morena		0 0 6	0 0 0	0 0 6
	morena		0 0 6	0 0 0	0 0 6
morena			0 0 9	0 0 0	0 0 9
morena			0 0 6	0 0 0	0 0 6
morena			0 0 6	0 0 0	0 0 6
			0 0 6	0 0 0	0 0 6
			0 0 6	0 0 0	0 0 6
CANDIDATOS/AS NO REGISTRADOS/AS			0 0 8	0 0 0	0 0 8
VOTOS NULOS			0 1 0	0 0 0	0 1 0
TOTAL			6 0 1	0 1 7	6 1 8

Votos para los partidos políticos en coalición: En caso de que alguna de las combinaciones de la coalición no hubiera obtenido votos, anote "000".

Votos para candidaturas NO registradas:

Votos nulos: Sumo todos los votos encontrados y anote el resultado:

Copie las cantidades de la **COLUMNA 3** en el apartado **6** del Acta. En caso de que se cancelen las **COLUMNAS 2 y 3** anote las cantidades de la **COLUMNA 1**.

Firma del Presidente/a de mesa directiva de casilla
Ermiliano Canales

Firma del segundo Secretario/a de mesa directiva de casilla
Esteban Secorras

7 TOTAL DE VOTOS SACADOS DE LAS URNAS

Cuente los votos de **GUBERNATURA** sacados de todas las urnas y escriba el resultado en el recuadro **F**:

8 TOTAL DE PERSONAS QUE VOTARON Y TOTAL DE VOTOS DE GUBERNATURA SACADOS DE LAS URNAS

¿Son iguales las cantidades anotadas en los recuadros **E** de la primera página y **F**?

9 TOTAL DE VOTOS DE GUBERNATURA SACADOS DE LAS URNAS Y EL TOTAL DE RESULTADOS DE LA VOTACIÓN

¿Son iguales las cantidades anotadas en el recuadro **F** y el **TOTAL** de la votación del apartado 6?

AL CONCLUIR EL LLENADO DE LA HOJA DE OPERACIONES, INICIE EL LLENADO DEL ACTA DE ESCRUTINIO Y CÓMPUTO SIGUIENDO LAS INDICACIONES DE ESTE DOCUMENTO. GUARDE ESTA HOJA EN EL EXPEDIENTE DE CASILLA DE LA ELECCIÓN DE GUBERNATURA.

GUBERNATURA

Copie los datos de esta columna en el Acta de escrutinio y cómputo de casilla de la elección de Gubernatura.

6 1 8
F

Copie en el apartado 7 del Acta.

Sí No
(Marque con una "X")

Copie en el apartado 8 del Acta.

Sí No
(Marque con una "X")

Copie en el apartado 9 del Acta.

4.3 Llenado de las actas de escrutinio y cómputo

Una vez que la o el **2do. Secretario** termine de llenar por completo las hojas para hacer operaciones de las elecciones locales, copia los resultados en las actas de escrutinio y cómputo de Gobernatura, Diputaciones Locales y Ayuntamiento.

La o el **2do. Secretario** pide a las y los representantes presentes y a las y los funcionarios que firmen las Actas de Escrutinio y Cómputo; después les entrega una copia de la documentación. El orden para entregar es conforme aparecen los partidos y candidaturas independientes en la constancia de clausura.



Recibe sin discutir los escritos de protesta que las personas representantes de los partidos políticos o candidaturas independientes entreguen.

Las y los representantes presentes pueden tomar fotografía de los originales de las actas de escrutinio y cómputo.

En el siguiente ejemplo se muestra el llenado de las actas de escrutinio y cómputo de las elecciones locales, así como del apartado 2 de la constancia de clausura de la casilla de las elecciones locales, en la que se marca la documentación que se entrega a las y los representantes de los partidos políticos o candidaturas independientes.

Para el llenado de esta acta **utilice un bolígrafo de tinta azul**, para que todas las copias se puedan leer y siga cada una de las instrucciones

1 DATOS DE IDENTIFICACIÓN DE CASILLA

Copie y anote la información de su nombramiento.

Entidad: JALISCO Distrito electoral: 08

Municipio: Guadalajara

Sección: 1 | 9 | 0 | 7 La casilla se instaló en: Av. de la Democracia 10
(Con número) (Escriba el lugar, calle, número, colonia o localidad)

colonia Lábaro Patrio

MARQUE CON X EL TIPO DE CASILLA

BÁSICA	CONVENCIONAL	EXTRA ORDINARIA	EXTRA ORDINARIA CONTIGUA	ESPECIAL
	X			
	01			

ESCRIBA EL NÚMERO DE CASILLA

2 ENTREGA DE COPIAS LEGIBLES

Marque con "X" en los cuadros de las actas y documentos cuyas copias fueron entregadas a las representaciones partidistas y de candidatura independiente y en su caso, con "X" en el cuadro de acuse de la devolución de la Lista Nominal, entregado a las representaciones partidistas que devolvieron la Lista Nominal.

PARTIDO O CANDIDATURA	ACTA DE LA JORNADA ELECTORAL	ACTAS DE ESCRUTINIO Y CÚMULO DE LA ELECCIÓN DE GUBERNATURA	ACTAS DE ESCRUTINIO Y CÚMULO DE LA ELECCIÓN DE DIPUTACIONES LOCALES:		ACTAS DE ESCRUTINIO Y CÚMULO DE LA ELECCIÓN DE AYUNTAMIENTO	EN SU CASO, ACTA DE LAS Y LOS ELECTORES EN TRANSITO PARA CASILLAS ESPECIALES	HOJA DE INCIDENTES	CONSTANCIA DE CLAUSURA DE LA CASILLA	EN SU CASO, ACUSE DE LA DEVOLUCIÓN DE LA LISTA NOMINAL DE ELECTORES
			MAYORÍA RELATIVA	REPRESENTACIÓN PROPORCIONAL					
	X	X	X		X		X		
	X	X	X		X		X		
	X	X	X		X		X		
	X	X	X		X		X		
	X	X	X		X		X		
	X	X	X		X		X		
	X	X	X		X		X		X
	X	X	X		X		X		X
	X	X					X		
	X		X				X		
	X				X		X		

3 CLAUSURA DE LA CASILLA

Habiéndose formado el paquete electoral con el e en su caso, las listas nominales entregadas por las independiente, la o el Secretario de la mesa dir :__ horas del día __ de junio de ____, se la o del Presidente de la mesa directiva de casilla, s Distrital, Consejo Municipal o al Centro de Recepci de:

ELECCIÓN LOCAL. A
a quien va al Cons
y con "D" a quien va al

Presidente/a

2do. Secretario/a

2do. Escrutador/a

En compañía de las representaciones partidistas y Marque con "X":



4 FUNCIONARIAS/OS DE MESA DIRECTIVA

Escriba los nombres de las y los funcionarios de casill totalidad.

CARGO	NOMBRE COM
PRESIDENTE/A	
1er. SECRETARIO/A	
2do. SECRETARIO/A	
1er. ESCRUTADOR/A	
2do. ESCRUTADOR/A	
3er. ESCRUTADOR/A	

DESTINO: ORIGINAL PARA LA BOLSA QUE VA POR FUERA

DE CLAUSURA DE LA CASILLA BO DE COPIA LEGIBLE

es.

pediente y bolsas correspondientes, así como representaciones partidistas y de candidatura activa de casilla hace constar que, siendo la clausuró la casilla y, bajo la responsabilidad de e hará entrega del paquete electoral al Consejo ón y Traslado que le corresponda por conducto

Marque con "M"
Consejo Municipal
Consejo Distrital

1er. Secretario/a

1er. Escrutador/a

er. Escrutador/a

de candidatura independiente que se indican.

ena  

A DE CASILLA

a presentes y asegúrese que firmen en su

PLETO	FIRMA

5 REPRESENTACIONES PARTIDISTAS Y DE CANDIDATURA INDEPENDIENTE

Escriba los nombres de las representaciones partidistas y de candidatura independiente presentes, marque con "X" si es representante ante la casilla o general y si es propietario/a (P) o suplente (S) y asegúrese de que firmen en su totalidad.

PARTIDO O CANDIDATURA	NOMBRE COMPLETO	Marque con "X"				FIRMA	Marque con "X"	
		ANTE CASILLA	GENERAL	P	S		FRENTE A LA PROTESTA	PERMITIRSE ASESORAR
								
								
								
								
								
								
morena								
								
								
CI								
CI								
CI								

6 INTEGRACIÓN DEL EXPEDIENTE

Una vez llenada y firmada la constancia:

1. **Guarde el original** en la Bolsa que va por fuera del paquete electoral para el Consejo Distrital;
2. **Guarde la primera copia** en la Bolsa que va por fuera del paquete electoral para el Consejo Municipal.
3. **Entregue la segunda copia legible** a la o el presidente de mesa directiva de casilla;
4. **Entregue copia legible** a las representaciones partidistas y de candidatura independiente presentes, según el orden del apartado 5.

En caso de que alguna o algún representante de partido político y de candidatura independiente, le solicite tomar una fotografía del acta, **Usted debe permitirsele.**

La negativa de las representaciones partidistas de devolver la Lista Nominal, no anula su derecho a recibir las copias legibles de las actas que correspondan.

SE EXTIENDE LA PRESENTE CON FUNDAMENTO EN LOS ARTÍCULOS SE EXTIENDE EL PRESENTE CON FUNDAMENTO EN LOS ARTÍCULOS 85, PÁRRAFO 1, INCISO H, 86, PÁRRAFO 1, INCISO A Y F, 259, 261, PÁRRAFO 2, 275, 296, 298 Y DEMÁS RELATIVOS Y APLICABLES DE LA LEY GENERAL DE INSTITUCIONES Y PROCEDIMIENTOS ELECTORALES; ARTÍCULOS 150, PÁRRAFO 1, INCISO A, FRACCIÓN XXI Y XXII Y DEMÁS RELATIVOS Y APLICABLES DEL REGLAMENTO DE ELECCIONES.

DEL PAQUETE ELECTORAL PARA EL CONSEJO DISTRICTAL

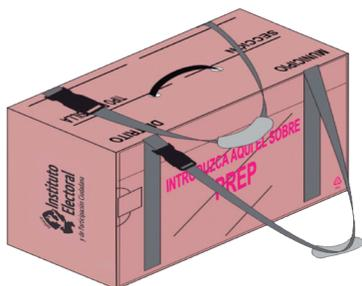
Las y los representantes de los partidos políticos y de candidaturas independientes que entreguen el ejemplar de la lista nominal que utilizaron durante la votación deberán dárselo a la o el **Presidente**, quien lo integrará en el paquete electoral federal.



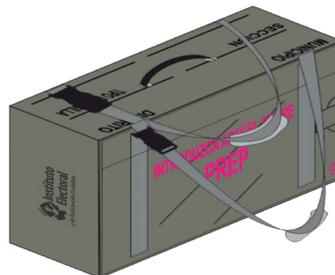
5. Integración de los expedientes de casilla y de los paquetes electorales

En Jalisco, además del paquete de la elección federal, se integrarán 2 paquetes electorales locales.

Rosa – Gobernatura y Diputaciones Locales



Verdeo olivo – Ayuntamientos



Al exterior de las bolsas hay un listado de la documentación que se guarda en cada una. Las bolsas color arena corresponden a la documentación de la elección de Gubernatura; las de color rosa, a Diputaciones Locales y las de color verde olivo, a los Ayuntamientos.

Instituto Electoral y de Participación Ciudadana 2

PROCESO ELECTORAL LOCAL 2023-2024

EXPEDIENTE DE CASILLA DE LA ELECCIÓN DE GUBERNATURA

ENTIDAD:
 DISTRITO:
 MUNICIPIO:
 SECCIÓN:
 CASILLA:

Meta en esta bolsa sólo la siguiente documentación y marque en el recuadro para verificar que se haya introducido:

- 1 Original del Acta de la jornada electoral (Acta 1).
- 2 Original del Acta de escrutinio y cómputo de casilla de la elección de Gubernatura (Acta 2).
- 3 Original de la(s) Hoja(s) de incidentes, que hubiere escrito la o el Secretario.
- 4 Hoja para hacer las operaciones de escrutinio y cómputo de casilla de la elección de Gubernatura.
- 5 Escritos de protesta que hubieren presentado las representaciones partidistas y de candidatura independiente de la elección de Gubernatura.
- 6 Escritos relacionados con incidentes ocurridos durante la votación, que hubieren presentado las representaciones partidistas y de candidatura independiente.

Instituto Electoral y de Participación Ciudadana 7

PROCESO ELECTORAL LOCAL 2023-2024

EXPEDIENTE DE CASILLA DE LA ELECCIÓN DE DIPUTACIONES LOCALES

ENTIDAD:
 DISTRITO:
 MUNICIPIO:
 SECCIÓN:
 CASILLA:

Meta en esta bolsa sólo la siguiente documentación y marque en el recuadro para verificar que se haya introducido:

- 1 Primera copia del Acta de la jornada electoral (Acta 1).
- 2 Original del Acta de escrutinio y cómputo de casilla de la elección de Diputaciones Locales (Acta 3).
- 3 Primera copia de la(s) Hoja(s) de incidentes, que hubiere escrito la o el Secretario.
- 4 Hoja para hacer las operaciones de escrutinio y cómputo de casilla de la elección de Diputaciones Locales.
- 5 Escritos de protesta que hubieren presentado las representaciones partidistas y de candidatura independiente de la elección de Diputaciones Locales.

Instituto Electoral y de Participación Ciudadana 12

PROCESO ELECTORAL LOCAL 2023-2024

EXPEDIENTE DE CASILLA DE LA ELECCIÓN DE AYUNTAMIENTO

ENTIDAD:
 DISTRITO:
 MUNICIPIO:
 SECCIÓN:
 CASILLA:

Meta en esta bolsa sólo la siguiente documentación y marque en el recuadro para verificar que se haya introducido:

- 1 Segunda copia del Acta de la jornada electoral (Acta 1).
- 2 Original del Acta de escrutinio y cómputo de casilla de la elección de Ayuntamiento (Acta 4).
- 3 Segunda copia de la(s) Hoja(s) de incidentes, que hubiere escrito la o el Secretario.
- 4 Hoja para hacer las operaciones de escrutinio y cómputo de casilla de la elección de Ayuntamiento.
- 5 Escritos de protesta que hubieren presentado las representaciones partidistas y de candidatura independiente de la elección de Ayuntamiento.

Con la supervisión de la o el **Presidente**, la o el **2do. Secretario** y la o el **3er. Escrutador** guardan la documentación de las elecciones locales de acuerdo con lo siguiente:



INTEGRACIÓN DE LOS EXPEDIENTES DE CASILLA DE GUBERNATURA



Original del Acta de la Jornada Electoral



Original del Acta de Escrutinio y Cómputo de Gubernatura



Original de la Hoja de Incidentes


Instituto Electoral y del Participación Ciudadana
PROCESO ELECTORAL LOCAL 2023-2024
EXPEDIENTE DE CASILLA DE LA ELECCIÓN DE GUBERNATURA

ESTADO: Jalisco
 DISTRITO: 08
 MUNICIPIO: Guadalupe
 SECCIÓN: 1907
 CASILLA: Contigua 01

Meta en esta bolsa sólo la siguiente documentación y marque en el recuadro para verificar que se haya introducido:

1 Original del Acta de la jornada electoral (Acta 1).	X
2 Original del Acta de escrutinio y cómputo de casilla de la elección de Gubernatura (Acta 2).	X
3 Original de las(i) Hoja(s) de Incidentes, que hubiere escrito la o el Secretario.	X
4 Hoja para hacer las operaciones de escrutinio y cómputo de casilla de la elección de Gubernatura.	X
5 Escritos de protesta que hubieren presentado las representaciones partidistas y de candidatura independiente de la elección de Gubernatura.	X
6 Escritos relacionados con incidentes ocurridos durante la votación, que hubieren presentado las representaciones partidistas y de candidatura independiente.	X

Hoja para hacer las operaciones de escrutinio y cómputo de Gubernatura



4

5

6

Escrito de...
 Escritos de Protesta entregados por las representaciones de partido político y de candidatura independiente


Escrito de...
 Escritos de Incidentes entregados por las representaciones de partido político y de candidatura independiente



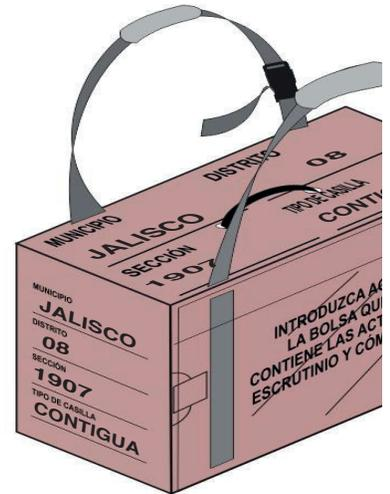
Bolsa de Boletas sobrantes canceladas



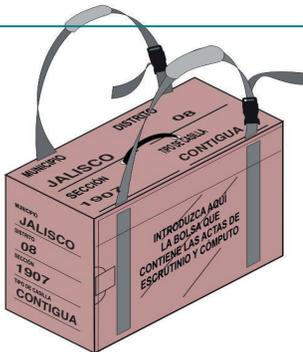
Bolsa de votos válidos



Bolsa de votos nulos



POR FUERA DEL PAQUETE ELECTORAL



Segunda copia del Acta de Escrutinio y Cómputo de Gubernatura



Segunda copia del Acta de Escrutinio y Cómputo de Diputaciones Locales



TURA, DIPUTACIONES LOCALES Y DEL PAQUETE ELECTORAL



Primera copia del Acta de la Jornada Electoral



Original del Acta de Escrutinio y Cómputo de Diputaciones Locales



Primera copia de la Hoja de Incidentes

Instituto Electoral y de Participación Ciudadana
PROCESO ELECTORAL LOCAL 2023-2024


EXPEDIENTE DE CASILLA DE LA ELECCIÓN DE DIPUTACIONES LOCALES

ENTIDAD: AHOAC
CENTRO DE VOTACIÓN: Ciudad Miguel Alemán
SECCIÓN: 1907
CASILLA: Comarca 01

Meta en esta bolsa solo la siguiente documentación y marque en el recuadro para verificar que se haya introducido:

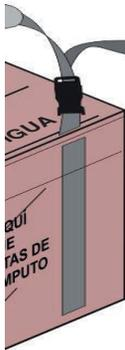
1	Primera copia del Acta de la jornada electoral (Acta 1).	<input checked="" type="checkbox"/>
2	Original del Acta de escrutinio y cómputo de casilla de la elección de Diputaciones Locales (Acta 3).	<input checked="" type="checkbox"/>
3	Primera copia de la(s) Hoja(s) de incidentes, que hubiere escrito la o el Secretario.	<input checked="" type="checkbox"/>
4	Hoja para hacer las operaciones de escrutinio y cómputo de casilla de la elección de Diputaciones Locales.	<input checked="" type="checkbox"/>
5	Escritos de protesta que hubieren presentado las representaciones partidistas y de candidatura independiente de la elección de Diputaciones Locales.	<input checked="" type="checkbox"/>

Hoja para hacer las operaciones de Escrutinio y Cómputo de Diputaciones Locales



Escritos de...

Escritos de Protesta entregados por las representaciones de partido político y de candidatura independiente



Instituto Electoral y de Participación Ciudadana
PROCESO ELECTORAL LOCAL 2023-2024

VOTOS NULOS DE LA ELECCIÓN DE DIPUTACIONES LOCALES. CASILLAS DE LA URNA

10

Bolsa de votos nulos

Instituto Electoral y de Participación Ciudadana
PROCESO ELECTORAL LOCAL 2023-2024

VOTOS VÁLIDOS DE LA ELECCIÓN DE DIPUTACIONES LOCALES. CASILLAS DE LA URNA

571

Bolsa de votos válidos

Instituto Electoral y de Participación Ciudadana
PROCESO ELECTORAL LOCAL 2023-2024

BOLETAS SOBREVIVIENTES DE LA ELECCIÓN DE DIPUTACIONES LOCALES

109

Bolsa de Boletas sobrantes canceladas

POR FUERA DEL PAQUETE ELECTORAL

Primera copia del Acta de Escrutinio y Cómputo de Gubernatura

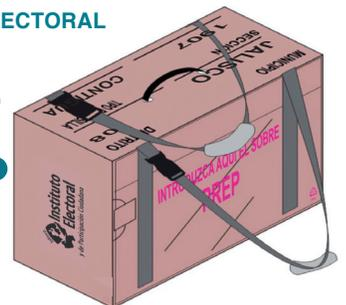
Instituto Electoral y de Participación Ciudadana
ACTA DE ESCRUTINIO Y CÓMPUTO PARA EL CONSEJO ELECTORAL PARA EL P.E.F. (POR FUERA DEL PAQUETE ELECTORAL PARA P.E.F.)


1

Primera copia del Acta de Escrutinio y Cómputo de Diputaciones Locales

Instituto Electoral y de Participación Ciudadana
ACTA DE ESCRUTINIO Y CÓMPUTO PARA EL CONSEJO ELECTORAL PARA EL P.E.F. (POR FUERA DEL PAQUETE ELECTORAL PARA P.E.F.)

2





El sobre para Listas nominales devueltas por las y los representantes de partido político y candidatura independiente se integra en el paquete de la elección Federal.

6. Publicación de resultados y clausura de la casilla

6.1 ¿Cómo se realiza la publicación de resultados?

Una vez integrados los paquetes, la o el **2do. Secretario** llena el cartel de resultados de la votación de las elecciones locales, el cual debe ser firmado por la o el **Presidente** y las y los representantes de los partidos políticos o candidaturas independientes presentes.




Las y los **Escrutadores** desarman el cancel, las urnas y los porta urnas.






La o el **Presidente** coloca fuera de la casilla, y en un lugar visible, el cartel de resultados.

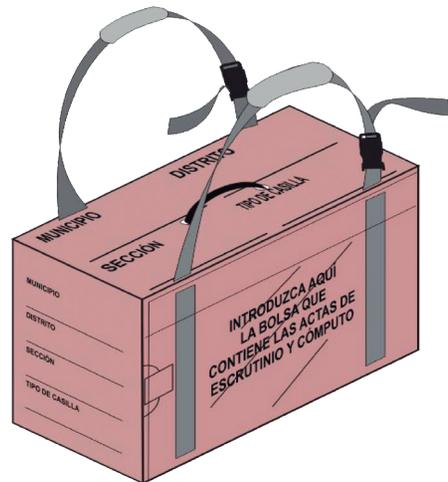
La o el **2do. Secretario** llena la constancia de clausura de la casilla de las elecciones locales. Anota la hora de clausura y solicita a las y los funcionarios y representantes presentes que también firmen.





El **Presidente/a** entrega a las y los representantes copia de las constancias y conserva la primera copia de cada una.

El **original** de la constancia de clausura de la casilla de las elecciones locales, así como las copias, se guarda en la bolsa Actas de Escrutinio y Cómputo (por fuera del paquete electoral) de la elección de Gobernatura y Diputaciones Locales.

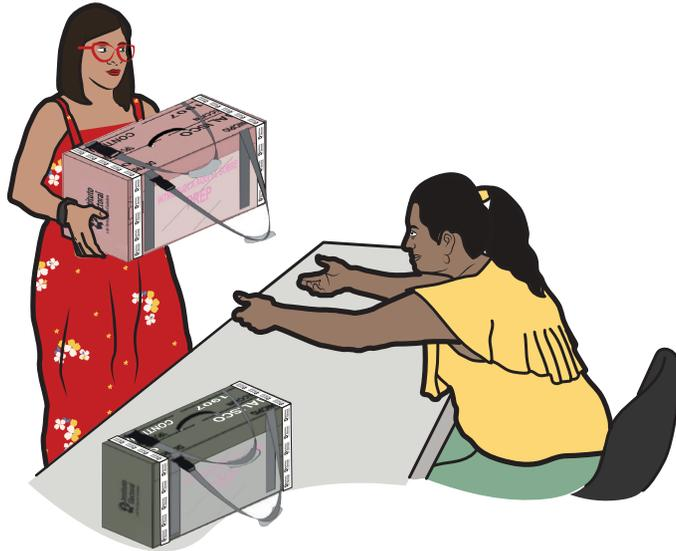


La o el **Presidente** se queda con la primera copia de la constancia de clausura de las elecciones locales.

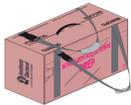
En las bolsas de plástico que están por fuera del paquete electoral de Gobernatura se coloca la bolsa que dice Actas de Escrutinio y Cómputo (por fuera del paquete electoral) y la bolsa PREP.

6.2 ¿Quién entrega los paquetes electorales locales?

Concluida la integración de los paquetes electorales locales, la o el **Presidente** designará a la o el **2do. Secretario** y, en su caso, a la o el **3er. Escrutador** para que lo más pronto posible entreguen el o los paquetes electorales en el Consejo Distrital del IEPC que corresponda o en el lugar que le indique la o el CAE.



Recuerda que...



El paquete de Gobernatura y diputaciones es de color **rosa** y el de Ayuntamientos, color **verde olivo**.



Pueden acompañar a entregar los paquetes, las y los representantes de los partidos políticos o candidaturas independientes, así como los observadores y las observadoras electorales que deseen hacerlo.



En el lugar determinado para entregar los paquetes, una persona debidamente identificada retirará la bolsa PREP de cada paquete y entregará a la o el funcionario de casilla el “Recibo de entrega del paquete electoral”, el cual revisará y conservará.

Para el llenado de esta acta utilice un bolígrafo de tinta azul, para que todas las copias se puedan leer y siga cada una de las instrucciones.

1/ DATOS DE IDENTIFICACIÓN DE CASILLA

Copie y anote la información de su nombramiento.

Entidad: JALISCO Distrito electoral: 08

Municipio: Guadalajara

Sección: 1 | 9 | 0 | 7 La casilla se instaló en: Av. de la Democracia 10
(Con número) (Escriba el lugar, calle, número, colonia o localidad)

colonia Lábaro Patrio

MARQUE CON X EL TIPO DE CASILLA

BÁSICA	COMUNAL	EXTRA ORDINARIA	EXTRA ORDINARIA CONTIGUA	ESPECIAL
	X			
	01			

ESCRIBA EL NÚMERO DE CASILLA

2/ ENTREGA DE COPIAS LEGIBLES

Marque con "X" en los cuadros de las actas y documentos cuyas copias fueron entregadas a las representaciones partidistas y de candidatura independiente y en su caso, con "X" en el cuadro de acuse de la devolución de la Lista Nominal, entregado a las representaciones partidistas que devolvieron la Lista Nominal.

PARTIDO O CANDIDATURA	ACTA DE LA JORNADA ELECTORAL	ACTAS DE ESCRUTINIO Y COMPUTO DE LA ELECCIÓN DE DIPUTACIONES LOCALES:		ACTAS DE ESCRUTINIO Y COMPUTO DE LA ELECCIÓN DE AYUNTAMIENTO	EN SU CASO, ACTA DE LAS Y LOS ELECTORES EN TRANSITO PARA CASILLAS ESPECIALES	HOJA DE INCIDENTES	CONSTANCIA DE CLAUSURA DE LA CASILLA	EN SU CASO, ACUSE DE LA DEVOLUCIÓN DE LA LISTA NOMINAL DE ELECTORES
		MAYORIA RELATIVA	REPRESENTACIÓN PROPORCIONAL					
	X	X	X	X		X	X	
	X	X	X	X		X	X	
	X	X	X	X		X	X	
	X	X	X	X		X	X	
	X	X	X	X		X	X	
	X	X	X	X		X	X	
	X	X	X	X		X	X	
	X	X	X	X		X	X	X
	X	X	X	X		X	X	X
	X	X				X	X	X
	X		X			X	X	X
	X			X		X	X	X

3/ CLAUSURA DE LA CASILLA

Habiéndose formado el paquete electoral con el... en su caso, las listas nominales entregadas por la independiente, la o el Secretario de la mesa di 20:05 horas del día 2 de junio de 2024, s la o del Presidente de la mesa directiva de casilla, Distrital, Consejo Municipal o al Centro de Recepc de:

ELECCIÓN LOCAL.
a quien va al Con
y con "D" a quien va a

Presidente/a

2do. Secretario/a
 D

2do. Escrutador/a

En compañía de las representaciones partidistas: Marque con "X":



4/ FUNCIONARIAS/OS DE MESA DIRECTIVA

Escriba los nombres de las y los funcionarios de casi totalidad.

CARGO	NOMBRE COM
PRESIDENTE/A	Emiliano Canceles
1er. SECRETARIO/A	Lorena Urnas
2do. SECRETARIO/A	Esteban Secciones
1er. ESCRUTADOR/A	Mario Votos
2do. ESCRUTADOR/A	Teresa Actas
3er. ESCRUTADOR/A	Francisco Paquetes

DESTINO: ORIGINAL PARA LA BOLSA QUE VA POR FUERA

DE CLAUSURA DE LA CASILLA BO DE COPIA LEGIBLE

nes.

expediente y bolsas correspondientes, así como las representaciones partidistas y de candidatura reactiva de casilla hace constar que, siendo las e clausuró la casilla y, bajo la responsabilidad de se hará entrega del paquete electoral al Consejo ión y Traslado que le corresponda por conducto

Marque con "M" sejo Municipal al Consejo Distrital

1er. Secretario/a

1er. Escrutador/a

3er. Escrutador/a

y de candidatura independiente que se indican.

orena

/A DE CASILLA

lla presentes y asegúrese que firmen en su

MPLETO	FIRMA
	<i>Emiliano Canales</i>
	<i>Leandro</i>
	<i>Esteban Secciones</i>
	<i>Melissa</i>
	<i>Teresa Ariza</i>
	<i>Jesus Pizarro</i>

5 REPRESENTACIONES PARTIDISTAS Y DE CANDIDATURA INDEPENDIENTE

Escriba los nombres de las representaciones partidistas y de candidatura independiente presentes, marque con "X" si es representante ante la casilla o general y si es propietario/a (P) o suplente (S) y asegúrese de que firmen en su totalidad.

PARTIDO O CANDIDATURA	NOMBRE COMPLETO	Marque con "X"			FIRMA	Marque con "X" FUNDACIÓN ELECTORAL PROTESTA	FUNDACIÓN ELECTORAL PROTESTA
		ANTE CASILLA GENERAL	P	S			
PAN	Cristobal Distritos	X	X		<i>Cristobal Distritos</i>		
PRD	Regina Documentos	X	X		<i>Regina Documentos</i>		
PRD	Pedro Secciones	X	X		<i>Pedro Secciones</i>		
VERDE	Renata Legal	X	X		<i>Renata Legal</i>		
PT	Jorge Cortina	X		X	<i>Jorge Cortina</i>		
CIVICANO	Mercedes Fila	X	X		<i>Mercedes Fila</i>		
morena	Alonso Local	X	X		<i>Alonso</i>		
HAGAMOS	Luciano Consejo	X	X		<i>Luciano Consejo</i>		
Futuro	Anita Elecciones	X	X		<i>Anita</i>		
CI	Roberta Emblemas	X	X		<i>Roberta Emblemas</i>		
CI	José Hojas	X	X		<i>José Hojas</i>		
CI	Perla Sillas	X	X		<i>Perla</i>		

6 INTEGRACIÓN DEL EXPEDIENTE

Una vez llenada y firmada la constancia:

1. **Guarde el original** en la Bolsa que va por fuera del paquete electoral para el Consejo Distrital;
2. **Guarde la primera copia** en la Bolsa que va por fuera del paquete electoral para el Consejo Municipal.
3. **Entregue la segunda copia legible** a la o el presidente de mesa directiva de casilla;
4. **Entregue copia legible** a las representaciones partidistas y de candidatura independiente presentes, según el orden del apartado 5.

En caso de que alguna o algún representante de partido político y de candidatura independiente, le solicite tomar una fotografía del acta, **Usted debe permitírsele.**

La negativa de las representaciones partidistas de devolver la Lista Nominal, no anula su derecho a recibir las copias legibles de las actas que correspondan.

SE EXTIENDE LA PRESENTE CON FUNDAMENTO EN LOS ARTÍCULOS SE EXTIENDE EL PRESENTE CON FUNDAMENTO EN LOS ARTÍCULOS 85, PÁRRAFO 1, INCISO H, 86, PÁRRAFO 1, INCISO A Y F, 259, 261, PÁRRAFO 2, 275, 296, 298 Y DEMÁS RELATIVOS Y APLICABLES DE LA LEY GENERAL DE INSTITUCIONES Y PROCEDIMIENTOS ELECTORALES; ARTÍCULOS 150, PÁRRAFO 1, INCISO A, FRACCIÓN XXI Y XXII Y DEMÁS RELATIVOS Y APLICABLES DEL REGLAMENTO DE ELECCIONES.

DEL PAQUETE ELECTORAL PARA EL CONSEJO DISTRICTAL

Ejercicio de llenado de la documentación electoral de la casilla

Para que realices con éxito todas tus actividades como funcionario o funcionaria de casilla, es muy importante que practiques el llenado de la documentación electoral; así, el día de la votación te será mucho más fácil concretar esta labor. Incluso si tu nombramiento no es de Secretario o Secretaria, debes conocer y dominar este tipo de actividades para que entre todos los integrantes de la casilla colaboren y puedan concluir con sus tareas lo más pronto posible y sin errores.

Para ello, a continuación, te presentamos la información necesaria para que practiques cómo llenar toda la documentación electoral que se utilizará en la casilla. Para que tu práctica sea integral, en este ejercicio se incluye tanto la documentación que corresponde a la elección federal como a la de las elecciones locales.

1. Información para el llenado de la documentación electoral

Copia de tu nombramiento la información para llenar la documentación electoral de la elección de Presidencia, Senadurías, Diputaciones Federales y las elecciones locales de Gobernatura, Diputaciones Locales y Ayuntamientos.

Datos de ubicación de la casilla	
Entidad federativa	Copiar de tu nombramiento
Distrito Electoral Federal	Copiar de tu nombramiento
Distrito Electoral Local	Copiar de tu nombramiento
Municipio	Copiar de tu nombramiento
Sección	Copiar de tu nombramiento
Casilla	Copiar de tu nombramiento
Dirección	Copiar de tu nombramiento

Las y los funcionarios de casilla son:

Cargo en la MDC	Nombre
Presidenta	Lorena Urnas
1er. Secretario	Emilio Canceles
2da. Secretaria	Teresa Actas
1er. Escrutador	Mario Votos
2da. Escrutadora	Diana Paquetes
3er. Escrutador	Esteban Secciones

Las y los representantes de partido político y de candidaturas independientes son:

Partido político o candidatura independiente	Nombre	Propietario/a o suplente
	Cristóbal Distritos	Propietario
	Regina Documentos	Propietaria
	Pedro Secciones	Propietario
	Jorge Cortinas	Propietario
	Renata Legal	Propietaria
	Mercedes Filas	Propietaria
morena	Alfonso Local	Propietario
CI	Anita Elecciones	Propietaria
	Alberto Resultados	Propietario
	Fabiola Expedientes	Propietaria

Información para el llenado de las Actas de la Jornada Electoral en el apartado “Instalación de la casilla”

Hora de inicio de la instalación de la casilla	7:30 a.m.	
Boletas recibidas para la elección de Presidencia	692	Folios 758,225 al 758,916
Boletas recibidas para la elección de Senadurías	692	Folios 758,225 al 758,916
Boletas recibidas para la elección de Diputaciones Federales	692	Folios 758,225 al 758,916
Boletas recibidas para la elección de Gubernatura	692	Folios 758,225 al 758,916
Boletas recibidas para la elección de Diputaciones Locales	692	Folios 758,225 al 758,916
Boletas recibidas para la elección de Ayuntamientos	692	Folios 758,225 al 758,916
Por sorteo se designa para que firme la boletas, en la parte de atrás, a quien representa a:	CI	
Durante la instalación se arman las seis urnas, se muestra que están vacías y se colocan a la vista de todas las personas.		
Hora de inicio de la votación	8:00 a.m.	
Incidentes durante la instalación	No hubo incidentes.	

Información para el llenado del formato “Registro de personas con discapacidad que acuden a votar”



Al inicio de la votación se presentó una mujer con discapacidad visual. Le solicitó a la **Presidenta** la plantilla *braille* y con ayuda de una persona de su confianza se dirigió al cancel para emitir su voto.



Durante la Jornada Electoral se presentó en la casilla una persona en silla de ruedas; el **Escrutador** que organizaba la fila le permitió el acceso de manera inmediata, se le entregaron las boletas y votó usando la mampara especial.



Antes del cierre de la votación se presentó una mujer y le comentó al **3er. Escrutador** que su papá no puede caminar, por lo que no le era posible ingresar a votar a la casilla. La **Presidenta** organizó el comité de apoyo para personas con discapacidad.

Información para el llenado de las actas de la Jornada Electoral. Apartado “Cierre de la votación”

Incidentes durante la votación y el cierre de la votación

A las 2:00 p.m., algunos/as representantes le reclamaron a la **Presidenta** por dejar votar a una mujer embarazada sin formarse en la fila; amenazaron a las y los funcionarios con suspender la votación; la **Presidenta** les explicó por qué la ciudadana no se formó, y después las actividades continuaron en la casilla. El **1er. Secretario** y la **2da. Secretaria** registraron lo sucedido en la Hoja de incidentes de cada elección.

Durante la votación entrega un escrito de incidentes quien representa a:



Hora de cierre de la votación

6:45 p.m., ya que a las 6:00 p.m. aún había personas formadas para votar.

Conteo de los votos y llenado de las actas

Información para el llenado de las hojas para hacer operaciones de escrutinio y cómputo

ELECCIONES FEDERALES	Presidencia	Senadurías	Diputaciones federales
Conteo de boletas sobrantes canceladas	128	128	128
Primer conteo de personas que votaron	564	564	564
Segundo conteo de personas que votaron	564	564	564

Resultados de la votación de Presidencia

		Votos sacados de la urna de Presidencia	Votos encontrados en otras urnas	Total de votos
Voto de cada partido político		59	5	64
		62	2	64
		64	0	64
		62	1	63
		56	7	63
		70	0	70
	morena	63	0	63

		Votos sacados de la urna de Presidencia	Votos encontrados en otras urnas	Total de votos
Votos para candidaturas independientes:	Teresa Portales	70	0	70
		6	0	6
		2	2	4
Votos para los partidos políticos en coalición:		3	1	4
		4	0	4
		10	5	15
		2	0	2
		1	1	2
		2	0	2
	Votos para candidaturas no registradas	1	0	1
Votos nulos	3	0	3	

Total de votos para la Presidencia sacados de todas las urnas	564
Escritos de protesta	Ninguno

Resultados de la votación de Senadurías

		Votos sacados de la urna de Senadurías	Votos encontrados en otras urnas	Total de votos
Voto de cada partido político		51	4	55
		55	0	55
		46	9	55
		57	0	57
		55	2	57
		63	0	63
	morena	57	0	57
Votos para candidaturas independientes:	Teresa Portales	63	0	63
Votos para los partidos políticos en coalición:		12	0	12
		2	2	4
		3	1	4
		4	0	4

		Votos sacados de la urna de Senadurías	Votos encontrados en otras urnas	Total de votos
Votos para los partidos políticos en coalición:	 VERDE PT morena	3	3	6
	 VERDE PT	4	0	4
	 VERDE morena	2	2	4
	 PT morena	3	1	4
Votos para candidaturas no registradas		20	9	29
Votos nulos		19	12	31

Total de votos para Senadurías sacados de todas las urnas	564
Escritos de protesta	Ninguno

Resultados de la votación de Diputaciones Federales

		Votos sacados de la urna de Diputaciones Federales	Votos encontrados en otras urnas	Total de votos
Voto de cada partido político		57	4	61
		61	0	61
		54	7	61
		62	0	62
		60	2	62
		66	0	66
	morena	62	0	62
Votos para candidaturas independientes:	Teresa Portales	66	0	66
Votos para los partidos políticos en coalición:		15	0	15
		0	0	0
		0	0	0
		0	0	0

		Votos sacados de la urna de Diputaciones Federales	Votos encontrados en otras urnas	Total de votos
Votos para los partidos políticos en coalición:	  morena	3	6	6
	 	2	2	4
	 morena	0	2	4
	 morena	1	2	4
Votos para candidaturas no registradas		14	18	29
Votos nulos		9	18	31
Total de votos para Diputaciones Federales sacados de todas las urnas				564
Escritos de protesta				Ninguno

ELECCIONES LOCALES	Gubernatura	Ayuntamientos	Diputaciones Locales
Primer conteo de boletas sobrantes canceladas	121	121	121
Segundo conteo de boletas sobrantes canceladas	121	121	121
Primer conteo de personas que votaron	571	571	571
Segundo conteo de personas que votaron	571	571	571

Resultados de la votación de Gobernatura

		Votos sacados de la urna de Gobernatura	Votos encontrados en otras urnas	Total de votos
Voto de cada partido político		20	7	27
		27	0	27
		25	2	27
		12	0	12
		10	2	12
		53	4	57
	morena	12	0	12
Votos para partidos políticos locales		12	0	12
		12	0	12
Votos para candidaturas independientes:	CI	54	3	57
Votos para los partidos políticos en coalición:		10	20	30

				Votos sacados de la urna de Gubernatura	Votos encontrados en otras urnas	Total de votos		
Votos para los partidos políticos en coalición:				10	10	20		
				20	0	20		
				15	5	20		
			morena			15	0	15
			morena			10	2	12
			morena			12	0	12
			morena			9	0	9
						10	2	12
						9	0	9
						9	0	9
						6	0	6
			morena			12	0	12
			morena			9	0	9

Votos para los partidos políticos en coalición:

			Votos sacados de la urna de Gubernatura	Votos encontrados en otras urnas	Total de votos
	morena		9	0	9
	morena		5	1	6
			9	0	9
			6	0	6
			6	0	6
	morena		6	6	12
	morena		9	0	9
	morena		9	0	9
	morena		3	3	6
			9	0	9
			6	0	6
			6	0	6
	morena		9	0	9

		Votos sacados de la urna de Gubernatura	Votos encontrados en otras urnas	Total de votos
Votos para los partidos políticos en coalición:		6	0	6
		4	2	6
		3	3	6
Votos para candidaturas no registradas		1	0	1
Votos nulos		0	0	0
Total de votos para Gubernatura sacados de todas las urnas			571	
Escritos de protesta			Ninguno	

Resultados de la votación de Diputaciones Locales

		Votos sacados de la urna de Diputaciones Locales	Votos encontrados en otras urnas	Total de votos
Voto de cada partido político		28	0	28
		28	0	28
		20	8	28
		8	0	8
		3	5	8
		49	4	53
	morena	8	0	8
Votos para partidos políticos locales		8	0	8
		8	0	8
Votos para candidaturas independientes:	CI	50	3	53
Votos para los partidos políticos en coalición:		45	0	45

				Votos sacados de la urna de Diputaciones Locales	Votos encontrados en otras urnas	Total de votos		
Votos para los partidos políticos en coalición:				5	5	10		
				2	8	10		
				10	0	10		
						10	5	15
						6	6	12
						10	2	12
						9	0	9
						12	0	12
						3	6	9
						9	0	9
						3	3	6
						6	6	12
						9	0	9

Votos para los partidos políticos en coalición:

			Votos sacados de la urna de Diputaciones Locales	Votos encontrados en otras urnas	Total de votos
	morena		9	0	9
	morena		5	1	6
		 	9	0	9
			2	4	6
			6	0	6
	morena	 	12	0	12
	morena		1	8	9
	morena		9	0	9
	morena		6	0	6
		 	5	4	9
			6	0	6
			6	0	6
	morena	 	4	5	9

		Votos sacados de la urna de Diputaciones Locales	Votos encontrados en otras urnas	Total de votos
Votos para los partidos políticos en coalición:		3	3	6
		2	4	6
		5	1	6
Votos para candidaturas no registradas		18	2	20
Votos nulos		15	6	21
Total de votos para Diputaciones Locales sacados de todas las urnas			571	
Escritos de protesta			Ninguno	

Resultados de la votación de Ayuntamientos

		Votos sacados de la urna de Ayuntamiento	Votos encontrados en otras urnas	Total de votos
Voto de cada partido político		46	0	46
		46	0	46
		44	2	46
		12	0	12
		10	2	12
		56	0	56
	morena	12	0	12
Votos para partidos políticos locales		6	6	12
		12	0	12
Votos para candidaturas independientes:	CI	53	3	56
Votos para los partidos políticos en coalición:		30	0	30

				Votos sacados de la urna de Ayuntamiento	Votos encontrados en otras urnas	Total de votos		
Votos para los partidos políticos en coalición:				0	0	0		
				0	0	0		
				0	0	0		
						5	5	10
						10	2	12
						12	0	12
						9	0	9
						12	0	12
						9	0	9
						9	0	9
						6	0	6
						12	0	12
						9	0	9

Votos para los partidos políticos en coalición:

			Votos sacados de la urna de Ayuntamiento	Votos encontrados en otras urnas	Total de votos
	morena		9	0	9
	morena		5	1	6
			9	0	9
			6	0	6
			6	0	6
	morena		12	0	12
	morena		9	0	9
	morena		9	0	9
	morena		6	0	6
			9	0	9
			6	0	6
			6	0	6
	morena		9	0	9

		Votos sacados de la urna de Ayuntamiento	Votos encontrados en otras urnas	Total de votos
Votos para los partidos políticos en coalición:		6	0	6
		6	0	6
		6	0	6
Votos para candidaturas no registradas		0	6	6
Votos nulos		2	3	5
Total de votos para Ayuntamientos sacados de todas las urnas			571	
Escritos de protesta			Ninguno	

Información para el llenado de las constancias de clausura y los carteles de resultados

Se entrega copia de las actas a las y los representantes, (se les entregó copia de las actas); también entregaron el ejemplar de la lista nominal que usaron en la Jornada Electoral y les reciben el acuse respectivo.

Se llenan los carteles con los resultados obtenidos en cada una de las elecciones.

Clausura de la casilla	20:05 2 de junio de 2024
Entrega el paquete electoral federal	Presidenta
Entrega el paquete electoral local	2da. Secretaria

El representante de Movimiento Ciudadano acompaña a entregar el paquete electoral federal.

Práctica del llenado de la documentación

A continuación, encontrarás ejemplos de la documentación de las casillas, que deberás llenar con los datos antes mencionados. Es muy importante que comentes con tu CAE cualquier duda que te surja al realizar este ejercicio, para que el día de la Jornada Electoral sientas más seguridad al realizar las tareas a tu cargo.

La documentación electoral que debes utilizar es la siguiente:

Elección Federal

- 1.- Acta de la Jornada Electoral federal
 - 2.- Hoja de Incidentes Federal
 - 3.- Hoja para hacer las operaciones de Escrutinio y Cómputo de Presidencia
 - 4.- Hoja para hacer las operaciones de Escrutinio y Cómputo de Senadurías
 - 5.- Hoja para hacer operaciones de Escrutinio y Cómputo de Diputaciones Federales
 - 6.- Acta de Escrutinio y Cómputo de casilla de la elección de Presidencia
 - 7.- Actas de Escrutinio y Cómputo de casilla de la elección de Senadurías
 - 8.- Actas de Escrutinio y Cómputo de casilla de la elección de Diputaciones Federales
 - 9.- Constancia de Clausura de casilla y recibo de copia legible Federal
 - 10.- Cartel de resultados de la votación de la Elección Federal
 - 11.- Registro de personas con discapacidad que acuden a votar
-

La documentación electoral que debes utilizar es la siguiente:

Elección Local

- 1.- Acta de la Jornada Electoral Local
- 2.- Hoja de Incidentes Local
- 3.- Hoja para hacer las operaciones de Escrutinio y Cómputo de Gobernatura
- 4.- Hoja para hacer las operaciones de Escrutinio y Cómputo de Diputaciones Locales
- 5.- Hoja para hacer las operaciones de Escrutinio y Cómputo de Ayuntamiento
- 6.- Acta de Escrutinio y Cómputo de casilla de Gobernatura
- 7.- Acta de Escrutinio y Cómputo de casilla de Diputaciones Locales
- 8.- Acta de Escrutinio y Cómputo de casilla de Ayuntamiento
- 9.- Constancia de Clausura de casilla y recibo de copia legible Local
- 10.- Cartel de resultados de la votación Local



HOJA PARA HACER LAS OPERACIONES DE ESCRUTINIO Y CÓMPUTO DE CASILLA

ELECCIÓN DE SENADURÍAS

Esta hoja debe ser llenada con lápiz por la o el primer secretario de Mesa Directiva de Casilla.

1 DATOS DE IDENTIFICACIÓN DE CASILLA

Si no está la etiqueta **copie** los datos de su nombramiento.

ENTIDAD:
DISTRITO:
MUNICIPIO O ALCALDÍA:
SECCIÓN:
CASILLA:

2 BOLETAS SOBANTES

- Con un bolígrafo **cancelé** las boletas sobrantes con dos líneas diagonales.
- Cuente** las boletas que canceló y **escriba** la cantidad en este recuadro:
Llene los 3 espacios con número sin dejar lugares en blanco, por ejemplo: 000, 001, 012, 123.

SENADURÍAS

Copie los datos de esta columna en el Acta de escrutinio y cómputo de casilla de la elección de Senadurías.

Copie en el apartado 2 del Acta.

3 PERSONAS DE LA LISTA NOMINAL QUE VOTARON

- Cuente** dos veces en la lista nominal a las personas que tienen la marca "Votó". En caso de que los dos conteos sean iguales **escriba** el resultado:
En caso de que NO sean iguales vuelva a contar hasta que tenga la cantidad correcta.
- En su caso, **anote** las marcas "Votó" del listado adicional del Tribunal Electoral :
De NO haber listado adicional escriba tres ceros "000".

Copie en el apartado 3 del Acta.

4 REPRESENTACIONES PARTIDISTAS Y DE CANDIDATURA INDEPENDIENTE QUE VOTARON

Cuente las marcas "Votó" de la Relación de representaciones partidistas y de candidatura independiente y **escriba** el total en el recuadro D

Copie en el apartado 4 del Acta.

5 TOTAL DE PERSONAS Y REPRESENTANTES QUE VOTARON

Sume C + D y **escriba** el resultado en el recuadro E:

Copie en el apartado 5 del Acta.

Copie en el apartado 4 del Acta.

Copie en el apartado 5 del Acta.

Ejemplos de la documentación de las casillas

Hoja para hacer las operaciones de Escrutinio y Cómputo de Senadurías

6 RESULTADOS DE LA VOTACIÓN

Anote las cantidades de la **Guía de apoyo para la clasificación de los votos** y de los **Clasificadores de los votos** en la **COLUMNA 1**. **Espera** a que se extraigan los votos de las urnas de las demás elecciones y, en caso de encontrar de **SENADURÍAS**, **anótelos** en la **COLUMNA 2** y **sume** el total de votos en la **COLUMNA 3**. Si **NO** encuentra votos de **SENADURÍAS** en otras urnas, **cancelé** con dos líneas diagonales las **COLUMNAS 2 y 3**.

	COLUMNA 1 Votos sacados de la urna de Senadurías Escriba con número	COLUMNA 2 Votos encontrados en otras urnas Escriba con número	COLUMNA 3 Total de votos Escriba con número
Partido			
PAN			
PRD			
PSD			
VERDE			
PT			
morena			
CI			
Votos para los partidos políticos en coalición: En caso de que alguna de las combinaciones de la coalición no hubiera obtenido votos, anote "000".			
PAN PRD			
PAN PSD			
PAN VERDE			
PT morena			
VERDE PT			
VERDE morena			
CANDIDATOS/AS NO REGISTRADOS/AS			
VOTOS NULOS			
TOTAL			

7 TOTAL DE VOTOS SACADOS DE LAS URNAS

Cuente los votos de **SENADURÍAS** sacados de todas las urnas y **escriba** el resultado en el recuadro F :

8 TOTAL DE PERSONAS QUE VOTARON Y TOTAL DE VOTOS DE SENADURÍAS SACADOS DE LAS URNAS

¿Son iguales las cantidades anotadas en los recuadros E de la primera página y F ?

¿Son iguales las cantidades anotadas en el recuadro F y el **TOTAL** de la votación del apartado 6?

AL CONCLUIR EL LLENADO DE LA HOJA DE OPERACIONES, INICIE EL LLENADO DEL ACTA DE ESCRUTINIO Y CÓMPUTO SIGUIENDO LAS INDICACIONES DE ESTE DOCUMENTO.

DESTINO: GUARDE ESTA HOJA EN EL SOBRE PARA EL EXPEDIENTE DE CASILLA DE LA ELECCIÓN DE SENADURÍAS.

Copie las cantidades de la **COLUMNA 3** en el apartado 6 del Acta. En caso de que se cancelen las **COLUMNAS 2 y 3** anote las cantidades de la **COLUMNA 1**.

Firma del Presidente/a de mesa directiva de casilla

Firma del primer Secretario/a de mesa directiva de casilla

SENADURÍAS

Copie los datos de esta columna en el Acta de escrutinio y cómputo de casilla de la elección de Senadurías.

Copie en el apartado 7 del Acta.

Copie en el apartado 8 del Acta.

Copie en el apartado 9 del Acta.

HOJA PARA HACER LAS OPERACIONES DE ESCRUTINIO Y CÓMPUTO DE CASILLA

ELECCIÓN DE DIPUTACIONES FEDERALES

Esta hoja debe ser llenada con lápiz por la o el primer secretario de Mesa Directiva de Casilla.

1 DATOS DE IDENTIFICACIÓN DE CASILLA

Si no está la etiqueta **copie** los datos de su nombramiento.

ENTIDAD:
DISTRITO:
MUNICIPIO O ALCALDÍA:
SECCIÓN:
CASILLA:

2 BOLETAS SOBREVIVIENTES

a. Con un bolígrafo **cancela** las boletas sobrantes con dos líneas diagonales.

b. **Cuente** las boletas que canceló y **escriba** la cantidad en este recuadro:

• **Llene los 3 espacios con número sin dejar lugares en blanco, por ejemplo: 000, 001, 012, 123.**

DIPUTACIONES

Copie los datos de esta columna en el Acta de escrutinio y cómputo de casilla de la elección de Diputaciones Federales.

Copie en el apartado 2 del Acta.

3 PERSONAS DE LA LISTA NOMINAL QUE VOTARON

a. **Cuente** dos veces en la lista nominal a las personas que tienen la marca "Votó".

En caso de que los dos conteos sean iguales **escriba** el resultado:

• **En caso de que NO sean iguales vuelva a contar hasta que tenga la cantidad correcta.**

b. En su caso, **anote** las marcas "Votó" del listado adicional del Tribunal Electoral:

• **De NO haber listado adicional escriba tres ceros "000".**

c. **Sume A + B**; y **escriba** el resultado:

Copie en el apartado 3 del Acta.

4 REPRESENTACIONES PARTIDISTAS Y DE CANDIDATURA INDEPENDIENTE QUE VOTARON

Cuente las marcas "Votó" de la Relación de representaciones partidistas y de candidatura independiente y **escriba** el total en el recuadro D:

Copie en el apartado 4 del Acta.

5 TOTAL DE PERSONAS Y REPRESENTANTES QUE VOTARON

Sume C + D y **escriba** el resultado en el recuadro E:

Copie en el apartado 5 del Acta.

Ejemplos de la documentación de las casillas

Hoja para hacer las operaciones de Escrutinio y Cómputo de Diputaciones Federales

6 RESULTADOS DE LA VOTACIÓN

Anote las cantidades de la **Guía de apoyo para la clasificación de los votos** y de los **Clasificadores de los votos** en la **COLUMNA 1**. **Espere** a que se extraigan los votos de las urnas de las demás elecciones y, en caso de encontrar de **DIPUTACIONES FEDERALES**, **anótelos** en la **COLUMNA 2** y **sume** el total de votos en la **COLUMNA 3**. Si **NO** encuentra votos de **DIPUTACIONES FEDERALES** en otras urnas, **cancela** con dos líneas diagonales las **COLUMNAS 2 y 3**.

	COLUMNA 1 Votos sacados de la urna de Diputaciones Federales <i>Escriba con número</i>	COLUMNA 2 Votos encontrados en otras urnas <i>Escriba con número</i>	COLUMNA 3 Total de votos <i>Escriba con número</i>
Partido			
PAN			
PRD			
PSD			
VERDE			
PT			
morena			
CI			
Votos para los partidos políticos en coalición:			
En caso de que alguna de las combinaciones de la coalición no hubiera obtenido votos, anote "000".			
morena			
morena			
morena			
CANDIDATOS/AS NO REGISTRADOS/AS			
VOTOS NULOS			
TOTAL			

Votos para cada partido político:

Votos para candidatura independiente:

Votos para candidaturas NO registradas:

Votos nulos:

Sume todos los votos encontrados y anote el resultado:

Copie las cantidades de la COLUMNA 3 en el apartado 6 del Acta. En caso de que se cancelen las COLUMNAS 2 y 3 anote las cantidades de la COLUMNA 1.

Firma del Presidente/a de mesa directiva de casilla

Firma del primer Secretario/a de mesa directiva de casilla

7 TOTAL DE VOTOS SACADOS DE LAS URNAS

Cuente los votos de **DIPUTACIONES FEDERALES** sacados de todas las urnas y **escriba** el resultado en el recuadro F:

8 TOTAL DE PERSONAS QUE VOTARON Y TOTAL DE VOTOS DE DIPUTACIONES FEDERALES SACADOS DE LAS URNAS

¿Son iguales las cantidades anotadas en los recuadros E de la primera página y F?

9 TOTAL DE VOTOS DE DIPUTACIONES FEDERALES SACADOS DE LAS URNAS Y EL TOTAL DE RESULTADOS DE LA VOTACIÓN

¿Son iguales las cantidades anotadas en el recuadro F y el TOTAL de la votación del apartado 6?

• **AL CONCLUIR EL LLENADO DE LA HOJA DE OPERACIONES, INICIE EL LLENADO DEL ACTA DE ESCRUTINIO Y CÓMPUTO SIGUIENDO LAS INDICACIONES DE ESTE DOCUMENTO.**

DESTINO: GUARDE ESTA HOJA EN EL SOBRE PARA EL EXPEDIENTE DE CASILLA DE LA ELECCIÓN DE DIPUTACIONES FEDERALES.

DIPUTACIONES

Copie los datos de esta columna en el Acta de escrutinio y cómputo de casilla de la elección de Diputaciones Federales.

Copie en el apartado 7 del Acta.

Si No
(Marque con una "X")
Copie en el apartado 8 del Acta.

Si No
(Marque con una "X")
Copie en el apartado 9 del Acta.

Ejemplos de la documentación de las casillas

Acta de Escrutinio y Cómputo de casilla de la elección de Presidencia

Pegue aquí la etiqueta con el código QR

2

PROCESO ELECTORAL FEDERAL 2023-2024

ACTA DE ESCRUTINIO Y CÓMPUTO DE CASILLA DE LA ELECCIÓN DE PRESIDENCIA

SE LEVANTA LA PRESENTE ACTA CON FUNDAMENTO EN LOS ARTÍCULOS 82, PÁRRAFOS 1 Y 2; 84; 86, PÁRRAFO 1, INCISOS A), B), D) Y E); 87; 253; 259 AL 261; 279, PÁRRAFO 4; 287 AL 296; 357; 362; PÁRRAFO 1, INCISO A), 397; 435 Y 436 DE LA LEY GENERAL DE INSTITUCIONES Y PROCEDIMIENTOS ELECTORALES; Y EN LOS ARTÍCULOS 150, PÁRRAFO 1, INCISO A); 156; 158; 159; 163, PÁRRAFOS 1 Y 2; Y ANEXO 4.1, APARTADO A, NUMERAL 1 DEL REGLAMENTO DE ELECCIONES.

Al concluir el llenado de la Hoja para hacer operaciones, inicie el llenado del acta de escrutinio y cómputo utilizando un bolígrafo de tinta azul. Asegúrese que todas las copias sean legibles y atienda las recomendaciones.

1. DATOS DE IDENTIFICACIÓN DE CASILLA

Copie y anote la información de su nombramiento.

Entidad: _____ Distrito electoral federal: _____

Municipio o Alcaldía: _____

Sección: _____ (Con número)

MARQUE CON X EL TIPO DE CASILLA
 BASICA CONTIGUA EXTRA ORDINARIA EXTRA ORDINARIA PROTEGIDA

ESCRIBA EL NÚMERO DE CASILLA

La casilla se instaló en: _____ (Escriba el lugar, calle, número, colonia o localidad)

2. BOLETAS SOBRAINTES

Copie del apartado 2 de la Hoja para hacer operaciones, el total de boletas sobrantes que se cancelaron con dos líneas diagonales.

(Con letra) _____ (Con número) _____

3. PERSONAS DE LA LISTA NOMINAL QUE VOTARON

Copie del apartado 3 de la Hoja para hacer operaciones, el total de personas con la marca "Votó" en la lista nominal de electores y las personas que votaron con su sentencia del Tribunal Electoral.

(Con letra) _____ (Con número) _____

4. REPRESENTACIONES PARTIDISTAS Y DE CANDIDATURA INDEPENDIENTE QUE VOTARON

Copie del apartado 4 de la Hoja para hacer operaciones, el total de marcas "Votó" en la Relación de representaciones partidistas y de candidatura independiente.

(Con letra) _____ (Con número) _____

5. TOTAL DE PERSONAS Y REPRESENTANTES QUE VOTARON

Copie del apartado 5 de la Hoja para hacer operaciones, el total de personas que votaron y representantes.

(Con letra) _____ (Con número) _____

DESTINO: ORIGINAL PARA EL SOBRE DE EXPEDIENTE DE CASILLA DE LA ELECCIÓN DE PRESIDENCIA

6. RESULTADOS DE LA VOTACIÓN

Copie del apartado 6 de la Hoja para hacer operaciones, los votos para partidos políticos, coaliciones, candidatura independiente, candidatura no registrada, votos nulos y TOTAL. En caso de que no se haya recibido votación para alguno, escriba ceros.

PARTIDO, COALICIÓN O CANDIDATO/A	RESULTADOS DE LA VOTACIÓN DE LA ELECCIÓN DE PRESIDENCIA (Con letra)	(Con número)
morena		
CI		
COALICIÓN 1		
morena		
COALICIÓN 2		
morena		
morena		
CANDIDATOS/AS NO REGISTRADOS/AS		
VOTOS NULOS		
TOTAL		

7. TOTAL DE VOTOS SACADOS DE LAS URNAS

Copie del apartado 7 de la Hoja para hacer operaciones, el total de votos de la elección de Presidencia que se sacaron de todas las urnas.

(Con letra) _____ (Con número) _____

8. TOTAL DE PERSONAS QUE VOTARON Y EL TOTAL DE VOTOS DE PRESIDENCIA SACADOS DE LAS URNAS

¿Son iguales las cantidades anotadas en los apartados 5 y 7? Copie esta respuesta del apartado 8 de la Hoja de operaciones. Sí No (Marque con una "X")

9. TOTAL DE VOTOS DE PRESIDENCIA SACADOS DE LAS URNAS Y EL TOTAL DE RESULTADOS DE LA VOTACIÓN

¿Son iguales las cantidades anotadas en el apartado 7 con el TOTAL de la votación? Copie esta respuesta del apartado 9 de la Hoja de operaciones. Sí No (Marque con una "X")

10. INCIDENTES DURANTE EL ESCRUTINIO Y CÓMPUTO

¿Se presentaron incidentes? Sí No (Marque con una "X") ¿En cuántas Hojas se registraron? _____ (Con número)

Describalos en la Hoja de incidentes.

11. FUNCIONARIOS/AS DE MESA DIRECTIVA DE CASILLA

Escriba los nombres de las y los funcionarios de casilla presentes y asegúrese que firmen en su totalidad.

CARGO	NOMBRES	FIRMAS
PRESIDENTE/A		
1er. SECRETARIO/A		
2do. SECRETARIO/A		
1er. ESCRUTADOR/A		
2do. ESCRUTADOR/A		
3er. ESCRUTADOR/A		

12. REPRESENTACIONES PARTIDISTAS Y DE CANDIDATURA INDEPENDIENTE

Escriba los nombres de las representaciones partidistas y de candidatura independiente presentes, marque con "X" si es la o el propietario (P) o suplente (S) y asegúrese que firmen en su totalidad.

PARTIDO	NOMBRE COMPLETO	Marque con "X" si FIRMÓ BAJO PROTESTA	P	S	FIRMA	MARQUE CON "X" SI NO FIRMÓ POR NEGATIVA O ABANDONO
morena						
CI						

13. ESCRITOS DE PROTESTA O INCIDENTES

En su caso, escriba el número de escritos de protesta o incidentes en el recuadro del partido político y de candidatura independiente que los presentó y métalos en el sobre de expediente de la elección de Presidencia.

14. INTEGRACIÓN DEL EXPEDIENTE

Una vez llenada y firmada esta acta:

- Guarde el original en el Sobre de expediente de casilla de la elección de Presidencia;
- Guarde la primera copia en la Bolsa PREP;
- Guarde la segunda copia en la Bolsa que va por fuera del paquete electoral;
- Entregue copia legible a las representaciones partidistas y de candidatura independiente presentes, según el orden del apartado 12.

En caso de que alguna o algún representante de partido político y de candidatura independiente, le solicite tomar una fotografía del acta, Usted debe permitirle.

Ejemplos de la documentación de las casillas

Acta de Escrutinio y Cómputo de casilla de la elección de Senadurías

Pegue aquí la etiqueta con el código QR

3

PROCESO ELECTORAL FEDERAL 2023-2024

ACTA DE ESCRUTINIO Y CÓMPUTO DE CASILLA DE LA ELECCIÓN DE SENADURÍAS

SE LEVANTA LA PRESENTE ACTA CON FUNDAMENTO EN LOS ARTÍCULOS 82, PÁRRAFOS 1 Y 2; 84; 86, PÁRRAFO 1, INCISOS A), D) Y E); 87; 253; 259 AL 261; 287 AL 296; 357; 362, PÁRRAFO 1, INCISO B); 397; 435 Y 436 DE LA LEY GENERAL DE INSTITUCIONES Y PROCEDIMIENTOS ELECTORALES; Y EN LOS ARTÍCULOS 150, PÁRRAFO 1, INCISO A); 156; 158; 159; 163, PÁRRAFOS 1 Y 2; Y ANEXO 4.1, APARTADO A, NUMERAL 1 DEL REGLAMENTO DE ELECCIONES.

Al concluir el llenado de la Hoja para hacer operaciones, inicie el llenado del acta de escrutinio y cómputo utilizando un bolígrafo de tinta azul. Asegúrese que todas las copias sean legibles y atienda las recomendaciones.

1 DATOS DE IDENTIFICACIÓN DE CASILLA
Copie y anote la información de su nombramiento.

Entidad: _____ Distrito electoral federal: _____

Municipio o Alcaldía: _____

Sección: _____ (Con número)

MARQUE CON X EL TIPO DE CASILLA

BÁSICA	CONTIGUA	EXTRA CONTIGUA	EXTRA CONTIGUA
--------	----------	----------------	----------------

ESCRIBA EL NÚMERO DE CASILLA

La casilla se instaló en: _____ (Escriba el lugar, calle, número, colonia o localidad)

2 BOLETAS SOBREVIVIENTES
Copie del apartado 2 de la Hoja para hacer operaciones, el total de boletas sobrantes que se cancelaron con dos líneas diagonales.

_____ (Con letra) _____ (Con número)

3 PERSONAS DE LA LISTA NOMINAL QUE VOTARON
Copie del apartado 3 de la Hoja para hacer operaciones, el total de personas con la marca "Votó" en la lista nominal de electores y las personas que votaron con su sentencia del Tribunal Electoral.

_____ (Con letra) _____ (Con número)

4 REPRESENTACIONES PARTIDISTAS Y DE CANDIDATURA INDEPENDIENTE QUE VOTARON
Copie del apartado 4 de la Hoja para hacer operaciones, el total de marcas "Votó" en la Relación de representaciones partidistas y de candidatura independiente.

_____ (Con letra) _____ (Con número)

5 TOTAL DE PERSONAS Y REPRESENTANTES QUE VOTARON
Copie del apartado 5 de la Hoja para hacer operaciones, el total de personas que votaron y representantes.

_____ (Con letra) _____ (Con número)

6 RESULTADOS DE LA VOTACIÓN
Copie del apartado 6 de la Hoja para hacer operaciones, los votos para partidos políticos, coaliciones, candidatura independiente, candidatura no registrada, votos nulos y TOTAL. En caso de que no se haya recibido votación para alguno, **escriba ceros**.

PARTIDO, COALICIÓN O CANDIDATO/A	RESULTADOS DE LA VOTACIÓN DE LA ELECCIÓN DE SENADURÍAS (Con letra)	(Con número)
morena		
CI		
COALICIÓN 1		
morena		
COALICIÓN 2		
morena		
morena		
CANDIDATOS/AS NO REGISTRADOS/AS		
VOTOS NULOS		
TOTAL		

7 TOTAL DE VOTOS SACADOS DE LAS URNAS
Copie del apartado 7 de la Hoja para hacer operaciones, el total de votos de la elección de Senadurías que se sacaron de todas las urnas.

_____ (Con letra) _____ (Con número)

8 TOTAL DE PERSONAS QUE VOTARON Y EL TOTAL DE VOTOS DE SENADURÍAS SACADOS DE LAS URNAS
 ¿Son iguales las cantidades anotadas en los apartados 5 y 7? **Copie** esta respuesta del apartado 8 de la Hoja de operaciones.

Sí **No**
(Marque con una "X")

9 TOTAL DE VOTOS DE SENADURÍAS SACADOS DE LAS URNAS Y EL TOTAL DE RESULTADOS DE LA VOTACIÓN
 ¿Son iguales las cantidades anotadas en el apartado 7 con el TOTAL de la votación? **Copie** esta respuesta del apartado 9 de la Hoja de operaciones.

Sí **No**
(Marque con una "X")

10 INCIDENTES DURANTE EL ESCRUTINIO Y CÓMPUTO
 ¿Se presentaron incidentes? **Sí** **No** ¿En cuántas Hojas se registraron? _____ (Con número)
(Marque con una "X")
Describalos en la Hoja de incidentes.

11 FUNCIONARIOS/AS DE MESA DIRECTIVA DE CASILLA
Escriba los nombres de las y los funcionarios de casilla presentes y asegúrese que firmen en su totalidad.

CARGO	NOMBRES	FIRMAS
PRESIDENTE/A		
1er. SECRETARIO/A		
2do. SECRETARIO/A		
1er. ESCRUTADOR/A		
2do. ESCRUTADOR/A		
3er. ESCRUTADOR/A		

12 REPRESENTACIONES PARTIDISTAS Y DE CANDIDATURA INDEPENDIENTE
Escriba los nombres de las representaciones partidistas y de candidatura independiente presentes, marque con "X" si es la o el propietario (P) o suplente (S) y asegúrese que firmen en su totalidad.

PARTIDO	NOMBRE COMPLETO	Marque con "X"		FIRMA	MARQUE CON "X" SI FIRMO BAJO PROTESTA	MARQUE CON "X" SI NO FIRMO POR ABANDONO
		P	S			
morena						
CI						

13 ESCRITOS DE PROTESTA O INCIDENTES
 En su caso, **escriba** el número de escritos de protesta o incidentes en el recuadro del partido político y de candidatura independiente que los presentó y **métalos** en el sobre de expediente de la elección de Senadurías.

 morena
 CI

14 INTEGRACIÓN DEL EXPEDIENTE
 Una vez llenada y firmada el acta:

1. **Guarde el original** en el Sobre de expediente de casilla especial de la elección de Senadurías;
2. **Guarde la primera copia** en la Bolsa PREP;
3. **Guarde la segunda copia** en la Bolsa que va por fuera del paquete electoral;
4. **Entregue copia legible** a las representaciones partidistas y de candidatura independiente presentes, según el orden del apartado 12.

En caso de que alguna o algún representante de partido político y de candidatura independiente, le solicite tomar una fotografía del acta, **Usted debe permitirlelo.**

DESTINO: ORIGINAL PARA EL SOBRE DE EXPEDIENTE DE CASILLA DE LA ELECCIÓN DE SENADURÍAS

Ejemplos de la documentación de las casillas

Acta de Escrutinio y Cómputo de casilla de la elección de Diputaciones Federales

Pegue aquí la etiqueta con el código QR

4

PROCESO ELECTORAL
FEDERAL 2023-2024

**ACTA DE ESCRUTINIO Y CÓMPUTO
DE CASILLA DE LA ELECCIÓN DE
DIPUTACIONES FEDERALES**

SE LEVANTA LA PRESENTE ACTA CON FUNDAMENTO EN LOS ARTÍCULOS 82, PÁRRAFOS 1 Y 2; 84; 86, PÁRRAFO 1, INCISOS A), B), D) Y E); 87; 253; 259 AL 261; 279, PÁRRAFO 4; 287 AL 296; 357; 362, PÁRRAFO 1, INCISO B); 397; 435 Y 436 DE LA LEY GENERAL DE INSTITUCIONES Y PROCEDIMIENTOS ELECTORALES; Y EN LOS ARTÍCULOS 150, PÁRRAFO 1, INCISO A); 156; 158; 159; 163, PÁRRAFOS 1 Y 2; Y ANEXO 4.1, APARTADO A, NUMERAL 1 DEL REGLAMENTO DE ELECCIONES.

Al concluir el llenado de la Hoja para hacer operaciones, inicie el llenado del acta de escrutinio y cómputo utilizando un bolígrafo de tinta azul. Asegúrese que todas las copias sean legibles y atienda las recomendaciones.

1.4 DATOS DE IDENTIFICACIÓN DE CASILLA
Copie y anote la información de su nombramiento.

Entidad: _____ Distrito electoral federal: _____

Municipio o Alcaldía: _____

Sección: _____ (Con número)

MARQUE CON X EL TIPO DE CASILLA
 CONTIGUA
 EXTRA CONTIGUA
 EXTRA CONTIGUA
 EXTRA CONTIGUA

ESCRIBA EL NÚMERO DE CASILLA

La casilla se instaló en: _____ (Escriba el lugar, calle, número, colonia o localidad)

2. BOLETAS SOBRTANTES
Copie del apartado 2 de la Hoja para hacer operaciones, el total de boletas sobrantes que se cancelaron con dos líneas diagonales.

(Con letra) _____ (Con número) _____

3. PERSONAS DE LA LISTA NOMINAL QUE VOTARON
Copie del apartado 3 de la Hoja para hacer operaciones, el total de personas con la marca "Votó" en la lista nominal de electores y las personas que votaron con su sentencia del Tribunal Electoral.

(Con letra) _____ (Con número) _____

4. REPRESENTACIONES PARTIDISTAS Y DE CANDIDATURA INDEPENDIENTE QUE VOTARON
Copie del apartado 4 de la Hoja para hacer operaciones, el total de marcas "Votó" en la Relación de representaciones partidistas y de candidatura independiente.

(Con letra) _____ (Con número) _____

5. TOTAL DE PERSONAS Y REPRESENTANTES QUE VOTARON
Copie del apartado 5 de la Hoja para hacer operaciones, el total de personas que votaron y representantes.

(Con letra) _____ (Con número) _____

6. RESULTADOS DE LA VOTACIÓN
Copie del apartado 6 de la Hoja para hacer operaciones, los votos para partidos políticos, coaliciones, candidatura independiente, candidatura no registrada, votos nulos y TOTAL. En caso de que no se haya recibido votación para alguno, escriba ceros.

PARTIDO, COALICIÓN O CANDIDATO/A	RESULTADOS DE LA VOTACIÓN DE LA ELECCIÓN DE DIPUTACIONES FEDERALES (Con letra)	(Con número)
morena		
CI		
COALICIÓN 1		
morena		
COALICIÓN 2		
morena		
morena		
CANDIDATOS/AS NO REGISTRADOS/AS		
VOTOS NULOS		
TOTAL		

DESTINO: ORIGINAL PARA EL SOBRE DE EXPEDIENTE DE CASILLA DE LA ELECCIÓN DE DIPUTACIONES FEDERALES

7. TOTAL DE VOTOS SACADOS DE LAS URNAS
Copie del apartado 7 de la Hoja para hacer operaciones, el total de votos de la elección de Diputaciones Federales que se sacaron de todas las urnas.

(Con letra) _____ (Con número) _____

8. TOTAL DE PERSONAS QUE VOTARON Y EL TOTAL DE VOTOS DE DIPUTACIONES FEDERALES SACADOS DE LAS URNAS
¿Son iguales las cantidades anotadas en los apartados 5 y 7? Copie esta respuesta del apartado 8 de la Hoja de operaciones.

(Con letra) _____ (Con número) _____

Sí No
(Marque con una "X")

9. TOTAL DE VOTOS DE DIPUTACIONES FEDERALES SACADOS DE LAS URNAS Y EL TOTAL DE RESULTADOS DE LA VOTACIÓN
¿Son iguales las cantidades anotadas en el apartado 7 con el TOTAL de la votación? Copie esta respuesta del apartado 9 de la Hoja de operaciones.

(Con letra) _____ (Con número) _____

Sí No
(Marque con una "X")

10. INCIDENTES DURANTE EL ESCRUTINIO Y CÓMPUTO
¿Se presentaron incidentes? Sí No (Marque con una "X") ¿En cuántas Hojas se registraron?

Describalos en la Hoja de incidentes.

11. FUNCIONARIOS/AS DE MESA DIRECTIVA DE CASILLA
Escriba los nombres de las y los funcionarios de casilla presentes y asegúrese que firmen en su totalidad.

CARGO	NOMBRES	FIRMAS
PRESIDENTE/A		
1er. SECRETARIO/A		
2do. SECRETARIO/A		
1er. ESCRUTADOR/A		
2do. ESCRUTADOR/A		
3er. ESCRUTADOR/A		

12. REPRESENTACIONES PARTIDISTAS Y DE CANDIDATURA INDEPENDIENTE
Escriba los nombres de las representaciones partidistas y de candidatura independiente presentes, marque con "X" si es la o el propietario (P) o suplente (S) y asegúrese que firmen en su totalidad.

PARTIDO	NOMBRE COMPLETO	Marque con "X"		FIRMA	MARQUE CON "X" SI FIRMO BAJO PROTESTA	MARQUE CON "X" SI NO FIRMO POR RESULTADO ABANDONO
		P	S			
morena						
CI						

13. ESCRITOS DE PROTESTA O INCIDENTES
En su caso, escriba el número de escritos de protesta o incidentes en el recuadro del partido político y de candidatura independiente que los presentó y métalos en el sobre de expediente de la elección de Diputaciones Federales.

	<input type="text"/>		<input type="text"/>		<input type="text"/>		<input type="text"/>		<input type="text"/>		<input type="text"/>	morena	<input type="text"/>	CI	<input type="text"/>
--	----------------------	--	----------------------	--	----------------------	--	----------------------	--	----------------------	--	----------------------	--------	----------------------	----	----------------------

14. INTEGRACIÓN DEL EXPEDIENTE
Una vez llenada y firmada el acta:
 1. Guarde el original en el Sobre de expediente de casilla especial de la elección de Diputaciones Federales;
 2. Guarde la primera copia en la Bolsa PREP;
 3. Guarde la segunda copia en la Bolsa que va por fuera del paquete electoral;
 4. Entregue copia legible a las representaciones partidistas y de candidatura independiente presentes, según el orden del apartado 12.
 En caso de que alguna o algún representante de partido político y de candidatura independiente, le solicite tomar una fotografía del acta, Usted debe permitirselo.

Ejemplos de la documentación de las casillas

Constancia de Clausura de casilla y recibo de copia legible Federal



PROCESO ELECTORAL FEDERAL 2023-2024

CONSTANCIA DE CLAUSURA DE LA CASILLA Y RECIBO DE COPIA LEGIBLE

Para el llenado de esta acta utilice un bolígrafo de tinta azul, para que todas las copias se puedan leer y siga cada una de las instrucciones.

1 ESCRIBA LOS DATOS DE IDENTIFICACIÓN DE LA CASILLA

Copie y anote la información de su nombramiento.

Entidad: _____ Distrito electoral: _____

Municipio o Alcaldía: _____

Sección: _____ La casilla se instaló en: _____
(Con número) (Escriba lugar, calle, número, colonia o localidad)

MARQUE CON X EL TIPO DE CASILLA

BÁSICA CONTIGUA EXTRA ORDINARIA EXTRA ORDINARIA ESPECIAL ESPECIAL

ESCRIBA EL NÚMERO DE CASILLA

2 ENTREGA DE COPIAS LEGIBLES

Marque con "X" en los cuadros de las actas y documentos cuyas copias fueron entregadas a las representaciones partidistas y de candidatura independiente y en su caso, con "X" en el cuadro de acuse de la devolución de la Lista Nominal, entregado a las representaciones que devolvieron las Listas Nominales.

PARTIDO O CANDIDATURA	ACTA DE LA JORNADA ELECTORAL	ACTAS DE ESCRUTINIO Y COMPUTO DE LA ELECCIÓN DE PRESIDENCIA	ACTAS DE ESCRUTINIO Y COMPUTO DE LA ELECCIÓN DE SENADORÍAS:		ACTAS DE ESCRUTINIO Y COMPUTO DE LA ELECCIÓN DE DIPUTACIONES FEDERALES:		ACTA DE LAS Y LOS ELECTORES EN TRANSITO PARA CASILLAS ESPECIALES	HOJA DE INCIDENTES	CONSTANCIA DE CLAUSURA DE LA CASILLA	EN SU CASO, ACUSE DE LA DEVOLUCIÓN DE LA LISTA NOMINAL DE ELECTORES
			MAYORÍA RELATIVA	REPRESENTACIÓN PROPORCIONAL	MAYORÍA RELATIVA	REPRESENTACIÓN PROPORCIONAL				

3 CLAUSURA DE LA CASILLA

Habiéndose formado el paquete electoral con el expediente y bolsas correspondientes, así como en su caso, las listas nominales entregadas por las representaciones partidistas y de candidatura independiente, la o el Secretario de la mesa directiva de casilla hace constar que, siendo las _____ horas del día _____ de junio de 2024, se clausuró la casilla y, bajo la responsabilidad de la o del Presidente de la mesa directiva de casilla, se hará entrega del paquete electoral al Consejo Distrital o al Centro de Recepción y Traslado que le corresponda por conducto de:

Marque con "X"

Presidente/a 1er. Secretario/a

2do. Secretario/a 1er. Escrutador/a

2do. Escrutador/a 3er. Escrutador/a

En compañía de las representaciones partidistas y de candidatura independiente que se indican.

Marque con "X":

4 FUNCIONARIOS/AS DE MESA DIRECTIVA DE CASILLA

Escriba los nombres de las y los funcionarios de casilla presentes y asegúrese que firmen en su totalidad.

CARGO	NOMBRE COMPLETO	FIRMA
PRESIDENTE/A		
1er. SECRETARIO/A		
2do. SECRETARIO/A		
1er. ESCRUTADOR/A		
2do. ESCRUTADOR/A		
3er. ESCRUTADOR/A		

5 REPRESENTACIONES PARTIDISTAS Y DE CANDIDATURA INDEPENDIENTE

Escriba los nombres de las representaciones partidistas y de candidatura independiente presentes, marque con "X" si es representante ante la casilla o general y si es propietario/a (P) o suplente (S) y asegúrese de que firmen en su totalidad.

PARTIDO O CANDIDATURA	NOMBRE COMPLETO	Marque con "X"				FIRMA	Marque con "X" PRIMICIAS DE SUFRAGIO PROTESTA NEGATIVAS RESERVAS
		ANTE CASILLA	GENERAL	P	S		

6 INTEGRACIÓN DEL EXPEDIENTE

Una vez llenada y firmada esta constancia:

1. **Guarde el original** en la bolsa que va por fuera del paquete electoral;
2. **Entregue la primera copia** a la o el presidente de mesa directiva de casilla;
3. **Entregue copia legible** a las representaciones partidistas y de candidatura independiente presentes, según el orden del apartado 5.

En caso de que alguna o algún representante de partido político y de candidatura independiente, le solicite tomar una fotografía del acta, **Usted debe permitirselo**. La negativa de las representaciones partidistas de devolver la Lista Nominal, no anula su derecho a recibir las copias legibles de las actas que correspondan.

SE EXTIENDE LA PRESENTE CON FUNDAMENTO EN LOS ARTÍCULOS 82, PÁRRAFOS 1 Y 2; 259, PÁRRAFOS 4 Y 5; 261, PÁRRAFO 1, INCISO B); 296, PÁRRAFO 1; 298; 299 Y 435 DE LA LEY GENERAL DE INSTITUCIONES Y PROCEDIMIENTOS ELECTORALES; Y EN EL ARTÍCULO 150, PÁRRAFO 1, INCISO A); 156; 158; 159 Y ANEXO 4.1, APARTADO A, NUMERAL 1 DEL REGLAMENTO DE ELECCIONES.

DESTINO: ORIGINAL PARA LA BOLSA QUE VA POR FUERA DEL PAQUETE ELECTORAL

Ejemplos de la documentación de las casillas

Registro de personas con discapacidad que acuden a votar



PROCESO ELECTORAL FEDERAL 2023-2024

REGISTRO DE PERSONAS CON DISCAPACIDAD QUE ACUDEN A VOTAR

- Cuando se presente una persona con discapacidad, la o el segundo escrutador debe rellenar los círculos que correspondan de un renglón.
- En caso de no presentarse personas con discapacidad debe marcar el recuadro correspondiente.
- Al final de la votación guardar este formato en la bolsa de actas que van por fuera del paquete.

ENTIDAD:	DISTRITO ELECTORAL FEDERAL: (Con número)	SECCIÓN: (Con número)	SE PRESENTARON A VOTAR PERSONAS CON DISCAPACIDAD	
			SI <input type="radio"/>	NO <input type="radio"/>

MARQUE ASÍ

No.	SEXO		SE LE OFRECIO ASISTENCIA		DISCAPACIDAD				VOTÓ CON EL APOYO DE				APOYO ADICIONAL		NO REQUIRÍO NINGÚN APOYO		
	H	M			MOTRIZ/FÍSICA	SENSORIAL	COGNITIVO-INTELLECTUAL	MENTAL/ PISCOSOCIAL	MAMPARA ESPECIAL	MATERIAL BRAILLE	PERSONA DE SU CONFIANZA	FUNCIONARIO/A DE CASILLA	SELLO "X" COJÍN DE TINTA	TRASLADO DE BOLETA		¿SOLICITÓ APOYO ADICIONAL?	¿CUÁL?
1	<input type="radio"/>	<input type="radio"/>	<input type="radio"/>	<input type="radio"/>	<input type="radio"/>	<input type="radio"/>	<input type="radio"/>	<input type="radio"/>	<input type="radio"/>	<input type="radio"/>	<input type="radio"/>	<input type="radio"/>	<input type="radio"/>	<input type="radio"/>	<input type="radio"/>		<input type="radio"/>
2	<input type="radio"/>	<input type="radio"/>	<input type="radio"/>	<input type="radio"/>	<input type="radio"/>	<input type="radio"/>	<input type="radio"/>	<input type="radio"/>	<input type="radio"/>	<input type="radio"/>	<input type="radio"/>	<input type="radio"/>	<input type="radio"/>	<input type="radio"/>	<input type="radio"/>		<input type="radio"/>
3	<input type="radio"/>	<input type="radio"/>	<input type="radio"/>	<input type="radio"/>	<input type="radio"/>	<input type="radio"/>	<input type="radio"/>	<input type="radio"/>	<input type="radio"/>	<input type="radio"/>	<input type="radio"/>	<input type="radio"/>	<input type="radio"/>	<input type="radio"/>	<input type="radio"/>		<input type="radio"/>
4	<input type="radio"/>	<input type="radio"/>	<input type="radio"/>	<input type="radio"/>	<input type="radio"/>	<input type="radio"/>	<input type="radio"/>	<input type="radio"/>	<input type="radio"/>	<input type="radio"/>	<input type="radio"/>	<input type="radio"/>	<input type="radio"/>	<input type="radio"/>	<input type="radio"/>		<input type="radio"/>
5	<input type="radio"/>	<input type="radio"/>	<input type="radio"/>	<input type="radio"/>	<input type="radio"/>	<input type="radio"/>	<input type="radio"/>	<input type="radio"/>	<input type="radio"/>	<input type="radio"/>	<input type="radio"/>	<input type="radio"/>	<input type="radio"/>	<input type="radio"/>	<input type="radio"/>		<input type="radio"/>
6	<input type="radio"/>	<input type="radio"/>	<input type="radio"/>	<input type="radio"/>	<input type="radio"/>	<input type="radio"/>	<input type="radio"/>	<input type="radio"/>	<input type="radio"/>	<input type="radio"/>	<input type="radio"/>	<input type="radio"/>	<input type="radio"/>	<input type="radio"/>	<input type="radio"/>		<input type="radio"/>
7	<input type="radio"/>	<input type="radio"/>	<input type="radio"/>	<input type="radio"/>	<input type="radio"/>	<input type="radio"/>	<input type="radio"/>	<input type="radio"/>	<input type="radio"/>	<input type="radio"/>	<input type="radio"/>	<input type="radio"/>	<input type="radio"/>	<input type="radio"/>	<input type="radio"/>		<input type="radio"/>
8	<input type="radio"/>	<input type="radio"/>	<input type="radio"/>	<input type="radio"/>	<input type="radio"/>	<input type="radio"/>	<input type="radio"/>	<input type="radio"/>	<input type="radio"/>	<input type="radio"/>	<input type="radio"/>	<input type="radio"/>	<input type="radio"/>	<input type="radio"/>	<input type="radio"/>		<input type="radio"/>
9	<input type="radio"/>	<input type="radio"/>	<input type="radio"/>	<input type="radio"/>	<input type="radio"/>	<input type="radio"/>	<input type="radio"/>	<input type="radio"/>	<input type="radio"/>	<input type="radio"/>	<input type="radio"/>	<input type="radio"/>	<input type="radio"/>	<input type="radio"/>	<input type="radio"/>		<input type="radio"/>
10	<input type="radio"/>	<input type="radio"/>	<input type="radio"/>	<input type="radio"/>	<input type="radio"/>	<input type="radio"/>	<input type="radio"/>	<input type="radio"/>	<input type="radio"/>	<input type="radio"/>	<input type="radio"/>	<input type="radio"/>	<input type="radio"/>	<input type="radio"/>	<input type="radio"/>		<input type="radio"/>
11	<input type="radio"/>	<input type="radio"/>	<input type="radio"/>	<input type="radio"/>	<input type="radio"/>	<input type="radio"/>	<input type="radio"/>	<input type="radio"/>	<input type="radio"/>	<input type="radio"/>	<input type="radio"/>	<input type="radio"/>	<input type="radio"/>	<input type="radio"/>	<input type="radio"/>		<input type="radio"/>
12	<input type="radio"/>	<input type="radio"/>	<input type="radio"/>	<input type="radio"/>	<input type="radio"/>	<input type="radio"/>	<input type="radio"/>	<input type="radio"/>	<input type="radio"/>	<input type="radio"/>	<input type="radio"/>	<input type="radio"/>	<input type="radio"/>	<input type="radio"/>	<input type="radio"/>		<input type="radio"/>
13	<input type="radio"/>	<input type="radio"/>	<input type="radio"/>	<input type="radio"/>	<input type="radio"/>	<input type="radio"/>	<input type="radio"/>	<input type="radio"/>	<input type="radio"/>	<input type="radio"/>	<input type="radio"/>	<input type="radio"/>	<input type="radio"/>	<input type="radio"/>	<input type="radio"/>		<input type="radio"/>
14	<input type="radio"/>	<input type="radio"/>	<input type="radio"/>	<input type="radio"/>	<input type="radio"/>	<input type="radio"/>	<input type="radio"/>	<input type="radio"/>	<input type="radio"/>	<input type="radio"/>	<input type="radio"/>	<input type="radio"/>	<input type="radio"/>	<input type="radio"/>	<input type="radio"/>		<input type="radio"/>
15	<input type="radio"/>	<input type="radio"/>	<input type="radio"/>	<input type="radio"/>	<input type="radio"/>	<input type="radio"/>	<input type="radio"/>	<input type="radio"/>	<input type="radio"/>	<input type="radio"/>	<input type="radio"/>	<input type="radio"/>	<input type="radio"/>	<input type="radio"/>	<input type="radio"/>		<input type="radio"/>

NOMBRE Y FIRMA DE LA O EL SECRETARIO DE CASILLA

NOMBRE Y FIRMA DE LA O EL SEGUNDO ESCRUTADOR DE LA CASILLA

OBSERVACIONES:

HOJA PARA HACER LAS OPERACIONES DE ESCRUTINIO Y CÓMPUTO DE CASILLA

ELECCIÓN DE DIPUTACIONES LOCALES

Esta hoja debe ser llenada con lápiz por la o el segundo secretario de Mesa Directiva de Casilla.

1 DATOS DE IDENTIFICACIÓN DE CASILLA

Si no está la etiqueta **copie** los datos de su nombramiento.

ENTIDAD:
DISTRITO:
MUNICIPIO:
SECCIÓN:
CASILLA:

2 BOLETAS SOBRANTES

- Con un bolígrafo **cancelé** las boletas sobrantes con dos rayas diagonales.
- Cuente** las boletas que canceló y **escriba** la cantidad en este recuadro:
Llene los 3 espacios con número sin dejar lugares en blanco, por ejemplo: 000, 001, 012, 123.

DIPUTACIONES LOCALES

Copie los datos de esta columna en el Acta de escrutinio y cómputo de casilla de la elección de Diputaciones Locales.

Copie en el apartado 2 del Acta.

3 PERSONAS DE LA LISTA NOMINAL QUE VOTARON

- Cuente** 2 veces en la lista nominal a las personas que tienen la marca "Votó". En caso de que los dos conteos sean iguales **escriba** el resultado:
En caso de que **NO** sean iguales vuelva a contar hasta que tenga la cantidad correcta.
- En su caso, **anote** las marcas "Votó" del listado adicional del Tribunal Electoral:
De **NO** haber listado adicional escriba tres ceros "000".

Copie en el apartado 3 del Acta.

4 REPRESENTACIONES PARTIDISTAS Y DE CANDIDATURA INDEPENDIENTE QUE VOTARON

Cuente las marcas "Votó" de la Relación de representaciones partidistas y de candidatura independiente y **escriba** el total en el recuadro **D**:

Copie en el apartado 4 del Acta.

5 TOTAL DE PERSONAS Y REPRESENTANTES QUE VOTARON

Sume **C** + **D** y **escriba** el resultado en el recuadro **E**:

Copie en el apartado 5 del Acta.

Ejemplos de la documentación de las casillas

Hoja para hacer las operaciones de Escrutinio y Cómputo de Diputaciones Locales

6 RESULTADOS DE LA VOTACIÓN

Anote las cantidades de la **Guía de apoyo para la clasificación de los votos** y de los **Clasificadores de los votos** en la **COLUMNA 1**. Espere a que se extraigan los votos de las urnas de las demás elecciones y, en caso de encontrar de **DIPUTACIONES LOCALES**, **anótelos** en la **COLUMNA 2** y **sume** el total de votos en la **COLUMNA 3**. Si **NO** encuentra votos de **DIPUTACIONES LOCALES** en otras urnas, **cancelé** con dos líneas diagonales las **COLUMNAS 2 y 3**.

Partido	CUADRO DE RESULTADOS DE DIPUTACIONES LOCALES		
	COLUMNA 1 Votos sacados de la urna de Diputaciones Locales Escriba con número	COLUMNA 2 Votos encontrados en otras urnas Escriba con número	COLUMNA 3 Total de votos Escriba con número
Partido PAN			
Partido PRI			
Partido PRD			
Partido VERDE			
Partido PT			
Partido Acción Nacional			
morena			
H			
Partido Futuro			
CI			
PAN			
PRI			
PRD			
VERDE			
PT			
morena			
H			
Partido Futuro			
CI			
PAN			
PRI			
PRD			
VERDE			
PT			
morena			
H			
Partido Futuro			
CI			
PAN			
PRI			
PRD			
VERDE			
PT			
morena			
H			
Partido Futuro			
CI			
PAN			
PRI			
PRD			
VERDE			
PT			
morena			
H			
Partido Futuro			
CI			
PAN			
PRI			
PRD			
VERDE			
PT			
morena			
H			
Partido Futuro			
CI			
PAN			
PRI			
PRD			
VERDE			
PT			
morena			
H			
Partido Futuro			
CI			
PAN			
PRI			
PRD			
VERDE			
PT			
morena			
H			
Partido Futuro			
CI			
PAN			
PRI			
PRD			
VERDE			
PT			
morena			
H			
Partido Futuro			
CI			
PAN			
PRI			
PRD			
VERDE			
PT			
morena			
H			
Partido Futuro			
CI			
PAN			
PRI			
PRD			
VERDE			
PT			
morena			
H			
Partido Futuro			
CI			
PAN			
PRI			
PRD			
VERDE			
PT			
morena			
H			
Partido Futuro			
CI			
PAN			
PRI			
PRD			
VERDE			
PT			
morena			
H			
Partido Futuro			
CI			
PAN			
PRI			
PRD			
VERDE			
PT			
morena			
H			
Partido Futuro			
CI			
PAN			
PRI			
PRD			
VERDE			
PT			
morena			
H			
Partido Futuro			
CI			
PAN			
PRI			
PRD			
VERDE			
PT			
morena			
H			
Partido Futuro			
CI			
PAN			
PRI			
PRD			
VERDE			
PT			
morena			
H			
Partido Futuro			
CI			
PAN			
PRI			
PRD			
VERDE			
PT			
morena			
H			
Partido Futuro			
CI			
PAN			
PRI			
PRD			
VERDE			
PT			
morena			
H			
Partido Futuro			
CI			
PAN			
PRI			
PRD			
VERDE			
PT			
morena			
H			
Partido Futuro			
CI			
PAN			
PRI			
PRD			
VERDE			
PT			
morena			
H			
Partido Futuro			
CI			
PAN			
PRI			
PRD			
VERDE			
PT			
morena			
H			
Partido Futuro			
CI			
PAN			
PRI			
PRD			
VERDE			
PT			
morena			
H			
Partido Futuro			
CI			
PAN			
PRI			
PRD			
VERDE			
PT			
morena			
H			
Partido Futuro			
CI			
PAN			
PRI			
PRD			
VERDE			
PT			
morena			
H			
Partido Futuro			
CI			
PAN			
PRI			
PRD			
VERDE			
PT			
morena			
H			
Partido Futuro			
CI			
PAN			
PRI			
PRD			
VERDE			
PT			
morena			
H			
Partido Futuro			
CI			
PAN			
PRI			
PRD			
VERDE			
PT			
morena			
H			
Partido Futuro			
CI			
PAN			
PRI			
PRD			
VERDE			
PT			
morena			
H			
Partido Futuro			
CI			
PAN			
PRI			
PRD			
VERDE			
PT			
morena			
H			
Partido Futuro			
CI			
PAN			
PRI			
PRD			
VERDE			
PT			
morena			
H			
Partido Futuro			
CI			
PAN			
PRI			
PRD			
VERDE			
PT			
morena			
H			
Partido Futuro			
CI			
PAN			
PRI			
PRD			
VERDE			
PT			
morena			
H			
Partido Futuro			
CI			
PAN			
PRI			
PRD			
VERDE			
PT			
morena			
H			
Partido Futuro			
CI			
PAN			
PRI			
PRD			
VERDE			
PT			
morena			
H			
Partido Futuro			
CI			
PAN			
PRI			
PRD			
VERDE			
PT			
morena			
H			
Partido Futuro			
CI			
PAN			
PRI			
PRD			
VERDE			
PT			
morena			
H			
Partido Futuro			
CI			
PAN			
PRI			
PRD			
VERDE			
PT			
morena			
H			
Partido Futuro			
CI			
PAN			
PRI			
PRD			
VERDE			
PT			
morena			
H			
Partido Futuro			
CI			
PAN			
PRI			
PRD			
VERDE			
PT			
morena			
H			
Partido Futuro			
CI			
PAN			
PRI			
PRD			
VERDE			
PT			
morena			
H			
Partido Futuro			
CI			
PAN			
PRI			
PRD			
VERDE			
PT			
morena			
H			
Partido Futuro			
CI			
PAN			
PRI			
PRD			
VERDE			
PT			
morena			
H			
Partido Futuro			
CI			
PAN			
PRI			
PRD			
VERDE			
PT			
morena			
H			
Partido Futuro			
CI			
PAN			
PRI			
PRD			
VERDE			
PT			
morena			
H			
Partido Futuro			
CI			
PAN			
PRI			
PRD			
VERDE			
PT			
morena			
H			
Partido Futuro			
CI			
PAN			
PRI			
PRD			
VERDE			
PT			
morena			
H			
Partido Futuro			
CI			
PAN			
PRI			
PRD			
VERDE			
PT			
morena			
H			
Partido Futuro			
CI			
PAN			
PRI			
PRD			
VERDE			
PT			
morena			
H			
Partido Futuro			

Hoja para hacer las operaciones de Escrutinio y Cómputo de Ayuntamiento

PROCESO ELECTORAL LOCAL 2023-2024

HOJA PARA HACER LAS OPERACIONES DE ESCRUTINIO Y CÓMPUTO DE CASILLA

ELECCIÓN DE AYUNTAMIENTO

Esta hoja debe ser llenada con lápiz por la o el segundo secretario de Mesa Directiva de Casilla.

1 DATOS DE IDENTIFICACIÓN DE CASILLA

Si no está la etiqueta **copie** los datos de su nombramiento.

ENTIDAD:
DISTRITO:
MUNICIPIO:
SECCIÓN:
CASILLA:

2 BOLETAS SOBRANTES

- Con un bolígrafo **cancelé** las boletas sobrantes con dos rayas diagonales.
- Cuente** las boletas que canceló y **escriba** la cantidad en este recuadro: . Llene los 3 espacios con número sin dejar lugares en blanco, por ejemplo: 000, 001, 012, 123.

3 PERSONAS DE LA LISTA NOMINAL QUE VOTARON

- Cuente** 2 veces en la lista nominal a las personas que tienen la marca "Votó". En caso de que los dos conteos sean iguales **escriba** el resultado: **A**. En caso de que **NO** sean iguales vuelva a contar hasta que tenga la cantidad correcta.
- En su caso, **anote** las marcas "Votó" del listado adicional del Tribunal Electoral: **B**. **De NO haber listado adicional escriba tres ceros "000"**.

4 REPRESENTACIONES PARTIDISTAS Y DE CANDIDATURA INDEPENDIENTE QUE VOTARON

- Cuente** las marcas "Votó" de la Relación de representaciones partidistas y de candidatura independiente y **escriba** el total en el recuadro **D**: **D**.

5 TOTAL DE PERSONAS Y REPRESENTANTES QUE VOTARON

- Sume** **C** + **D** y **escriba** el resultado en el recuadro **E**: **E**.

AYUNTAMIENTO

Copie los datos de esta columna en el Acta de escrutinio y cómputo de casilla de la elección de Ayuntamiento.

2 Copie en el apartado **2** del Acta.

A

B

C

D Copie en el apartado **4** del Acta.

E Copie en el apartado **5** del Acta.

6 RESULTADOS DE LA VOTACIÓN

Anote las cantidades de la **Guía de apoyo para la clasificación de los votos** y de los **Clasificadores de los votos** en la **COLUMNA 1**. **Espera** a que se extraigan los votos de las urnas de las demás elecciones y, en caso de encontrar de AYUNTAMIENTO, **anótelos** en la **COLUMNA 2** y **sume** el total de votos en la **COLUMNA 3**. Si **NO** encuentra votos de AYUNTAMIENTO en otras urnas, **cancelé** con dos líneas diagonales las **COLUMNAS 2 y 3**.

CUADRO DE RESULTADOS DE AYUNTAMIENTO

Partido	COLUMNA 1 Votos sacados de la urna de ayuntamiento Escriba con número	COLUMNA 2 Votos encontrados en otras urnas Escriba con número	COLUMNA 3 Total de votos Escriba con número
PAN			
PDI			
VELOS			
PT			
morena			
H			
CI			
PAN			
PDI			
VELOS			
PT			
morena			
H			
CI			
PAN			
PDI			
VELOS			
PT			
morena			
H			
CI			
PAN			
PDI			
VELOS			
PT			
morena			
H			
CI			
PAN			
PDI			
VELOS			
PT			
morena			
H			
CI			
PAN			
PDI			
VELOS			
PT			
morena			
H			
CI			
PAN			
PDI			
VELOS			
PT			
morena			
H			
CI			
PAN			
PDI			
VELOS			
PT			
morena			
H			
CI			
PAN			
PDI			
VELOS			
PT			
morena			
H			
CI			
PAN			
PDI			
VELOS			
PT			
morena			
H			
CI			
PAN			
PDI			
VELOS			
PT			
morena			
H			
CI			
PAN			
PDI			
VELOS			
PT			
morena			
H			
CI			
PAN			
PDI			
VELOS			
PT			
morena			
H			
CI			
PAN			
PDI			
VELOS			
PT			
morena			
H			
CI			
PAN			
PDI			
VELOS			
PT			
morena			
H			
CI			
PAN			
PDI			
VELOS			
PT			
morena			
H			
CI			
PAN			
PDI			
VELOS			
PT			
morena			
H			
CI			
PAN			
PDI			
VELOS			
PT			
morena			
H			
CI			
PAN			
PDI			
VELOS			
PT			
morena			
H			
CI			
PAN			
PDI			
VELOS			
PT			
morena			
H			
CI			
PAN			
PDI			
VELOS			
PT			
morena			
H			
CI			
PAN			
PDI			
VELOS			
PT			
morena			
H			
CI			
PAN			
PDI			
VELOS			
PT			
morena			
H			
CI			
PAN			
PDI			
VELOS			
PT			
morena			
H			
CI			
PAN			
PDI			
VELOS			
PT			
morena			
H			
CI			
PAN			
PDI			
VELOS			
PT			
morena			
H			
CI			
PAN			
PDI			
VELOS			
PT			
morena			
H			
CI			
PAN			
PDI			
VELOS			
PT			
morena			
H			
CI			
PAN			
PDI			
VELOS			
PT			
morena			
H			
CI			
PAN			
PDI			
VELOS			
PT			
morena			
H			
CI			
PAN			
PDI			
VELOS			
PT			
morena			
H			
CI			
PAN			
PDI			
VELOS			
PT			
morena			
H			
CI			
PAN			
PDI			
VELOS			
PT			
morena			
H			
CI			
PAN			
PDI			
VELOS			
PT			
morena			
H			
CI			
PAN			
PDI			
VELOS			
PT			
morena			
H			
CI			
PAN			
PDI			
VELOS			
PT			
morena			
H			
CI			
PAN			
PDI			
VELOS			
PT			
morena			
H			
CI			
PAN			
PDI			
VELOS			
PT			
morena			
H			
CI			
PAN			
PDI			
VELOS			
PT			
morena			
H			
CI			
PAN			
PDI			
VELOS			
PT			
morena			
H			
CI			
PAN			
PDI			
VELOS			
PT			
morena			
H			
CI			
PAN			
PDI			
VELOS			
PT			
morena			
H			
CI			
PAN			
PDI			
VELOS			
PT			
morena			
H			
CI			
PAN			
PDI			
VELOS			
PT			
morena			
H			
CI			
PAN			
PDI			
VELOS			
PT			
morena			
H			
CI			
PAN			
PDI			
VELOS			
PT			
morena			
H			
CI			
PAN			
PDI			
VELOS			
PT			
morena			
H			
CI			
PAN			
PDI			
VELOS			
PT			
morena			
H			
CI			
PAN			
PDI			
VELOS			
PT			
morena			
H			
CI			
PAN			
PDI			
VELOS			
PT			
morena			
H			
CI			
PAN			
PDI			
VELOS			
PT			
morena			
H			
CI			
PAN			
PDI			
VELOS			
PT			
morena			
H			
CI			
PAN			
PDI			
VELOS			
PT			
morena			
H			
CI			
PAN			
PDI			
VELOS			
PT			
morena			
H			
CI			
PAN			
PDI			
VELOS			
PT			
morena			
H			
CI			
PAN			
PDI			
VELOS			
PT			
morena			
H			
CI			
PAN			
PDI			
VELOS			
PT			
morena			
H			
CI			
PAN			
PDI			
VELOS			
PT			
morena			
H			
CI			
PAN			
PDI			
VELOS			
PT			
morena			
H			
CI			
PAN			
PDI			
VELOS			
PT			
morena			
H			
CI			
PAN			
PDI			
VELOS			
PT			
morena			
H			
CI			
PAN			
PDI			
VELOS			
PT			
morena			
H			
CI			
PAN			
PDI			
VELOS			
PT			
morena			
H			
CI			
PAN			
PDI			
VELOS			
PT</			

Acta de Escrutinio y Cómputo de casilla de la elección de Gubernatura

Pegue aquí la etiqueta con el código QR

2

PROCESO ELECTORAL LOCAL 2023-2024

ACTA DE ESCRUTINIO Y CÓMPUTO DE CASILLA DE LA ELECCIÓN DE GUBERNATURA

SE LEVANTA LA PRESENTE ACTA CON FUNDAMENTO EN LOS ARTÍCULOS 25, 81, 82 PÁRRAFO 2, 84, 273, 287, 288, 289 PÁRRAFO 2 INCISO A Y 293 DE LA LEY GENERAL DE INSTITUCIONES Y PROCEDIMIENTOS ELECTORALES Y DEMÁS RELATIVOS Y APLICABLES DEL REGLAMENTO DE ELECCIONES.

Al concluir el llenado de la Hoja para hacer operaciones, inicie el llenado del acta de escrutinio y cómputo **utilizando un bolígrafo de tinta azul**. Asegúrese que todas las copias sean legibles y atienda las recomendaciones.

1 DATOS DE IDENTIFICACIÓN DE CASILLA

Copie y anote la información de su nombramiento.

Entidad: JALISCO Distrito electoral local: _____

Municipio: _____

Sección: _____ (Con número)

MARQUE CON X EL TIPO DE CASILLA

BÁSICA	CONTIGUA	LETRA ORDINARIA	LETRA ORDINARIA CONTIGUA
--------	----------	-----------------	--------------------------

ESCRIBA EL NÚMERO DE CASILLA

La casilla se instaló en: _____ (Escriba el lugar, calle, número, colonia o localidad)

2 BOLETAS SOBREVIVIENTES

Copie del apartado 2 de la Hoja para hacer operaciones, el total de boletas no usadas que se cancelaron con dos líneas diagonales.

(Con letra) _____ (Con número) _____

3 PERSONAS DE LA LISTA NOMINAL QUE VOTARON

Copie del apartado 3 de la Hoja para hacer operaciones, el total de personas con la marca "Votó" en la lista nominal de electores y las personas que votaron con su sentencia del Tribunal Electoral.

(Con letra) _____ (Con número) _____

4 REPRESENTACIONES PARTIDISTAS Y DE CANDIDATURA INDEPENDIENTE QUE VOTARON

Copie del apartado 4 de la Hoja para hacer operaciones, el total de marcas "Votó" en la Relación de representaciones partidistas y de candidatura independiente.

(Con letra) _____ (Con número) _____

5 TOTAL DE PERSONAS Y REPRESENTANTES QUE VOTARON

Copie del apartado 5 de la Hoja para hacer operaciones, el total de personas que votaron y representantes.

(Con letra) _____ (Con número) _____

(Con letra) _____ (Con número) _____

6 RESULTADOS DE LA VOTACIÓN

Copie del apartado 6 de la Hoja para hacer operaciones, los votos para partidos políticos, coaliciones, candidatura independiente, candidatura no registrada, votos nulos y TOTAL. En caso de que no se haya recibido votación para alguno, **escriba ceros**.

PARTIDO, COALICIÓN O CANDIDATURA	RESULTADOS DE LA VOTACIÓN DE LA ELECCIÓN DE GUBERNATURA (Con letra)	(Con número)
COALICIÓN 1		
COALICIÓN 2		
CANDIDATOS/AS NO REGISTRADOS/AS		
VOTOS NULOS		
TOTAL		

7 TOTAL DE VOTOS SACADOS DE LAS URNAS

Copie del apartado 7 de la Hoja para hacer operaciones, el total de votos de la elección de Gubernatura que se sacaron de todas las urnas.

(Con letra) _____ (Con número) _____

8 TOTAL DE PERSONAS QUE VOTARON Y EL TOTAL DE VOTOS DE GUBERNATURA SACADOS DE LAS URNAS

¿Son iguales las cantidades anotadas en los apartados 5 y 7? **Copie** esta respuesta del apartado 8 de la Hoja de operaciones. Sí No (Marque con una "X")

9 TOTAL DE VOTOS DE GUBERNATURA SACADOS DE LAS URNAS Y EL TOTAL DE RESULTADOS DE LA VOTACIÓN

¿Son iguales las cantidades anotadas en el apartado 7 con el **TOTAL** de la votación? **Copie** esta respuesta del apartado 9 de la Hoja de operaciones. Sí No (Marque con una "X")

10 INCIDENTES DURANTE EL ESCRUTINIO Y CÓMPUTO

¿Se presentaron incidentes? Sí No (Marque con una "X") ¿En cuántas Hojas se registraron? _____ (Con número)

11 FUNCIONARIOS/AS DE MESA DIRECTIVA DE CASILLA

Escriba los nombres de las y los funcionarios de casilla presentes y asegúrese que firmen en su totalidad.

CARGO	NOMBRES	FIRMAS
PRESIDENTE/A		
1er. SECRETARIO/A		
2do. SECRETARIO/A		
1er. ESCRUTADOR/A		
2do. ESCRUTADOR/A		
3er. ESCRUTADOR/A		

12 REPRESENTACIONES PARTIDISTAS Y DE CANDIDATURA INDEPENDIENTE

Escriba los nombres de las representaciones partidistas y de candidatura independiente presentes, marque con "X" si es la o el propietario (P) o suplente (S) y asegúrese que firmen en su totalidad.

PARTIDO O CANDIDATURA	NOMBRE COMPLETO	Marque con "X" si firmo por		FIRMA	MARQUE CON "X" SI FIRMO BAJO PROTESTA	MARQUE CON "X" SI NO FIRMO POR NEGATIVA O ABANDONO
		P	S			

13 ESCRITOS DE PROTESTA O INCIDENTES

En su caso, **escriba** el número de escritos de protesta o incidentes en el recuadro del partido político y de candidatura independiente que los presentó y **métalos** en la bolsa de expediente correspondiente.

14 INTEGRACIÓN DEL EXPEDIENTE

- Una vez llenada y firmada el acta:
1. **Guarde el original** en la Bolsa de expediente de casilla de la elección de Gubernatura;
 2. **Guarde la primera copia** en la Bolsa PREP;
 3. **Guarde la segunda copia** en la Bolsa que va por fuera del paquete electoral;
 4. **Entregue copia legible** a las representaciones partidistas y de candidatura independiente presentes, según el orden del apartado 12.

En caso de que alguna o algún representante de partido político y de candidatura independiente, le solicite tomar una fotografía del acta, **Usted debe permitirselo**.

DESTINO: ORIGINAL PARA LA BOLSA DE EXPEDIENTE DE CASILLA DE LA ELECCIÓN DE GUBERNATURA

Ejemplos de la documentación de las casillas

Acta de Escrutinio y Cómputo de casilla de la elección de Diputaciones Locales

3  Pegue aquí la etiqueta con el código QR

Instituto Electoral y de Participación Ciudadana PROCESO ELECTORAL LOCAL 2023-2024 **ACTA DE ESCRUTINIO Y CÓMPUTO DE CASILLA DE LA ELECCIÓN DE DIPUTACIONES LOCALES**

SE LEVANTA LA PRESENTE ACTA CON FUNDAMENTO EN LOS ARTÍCULOS 84, PÁRRAFO 1, FRACCIÓN C, 85 PÁRRAFO 1, FRACCIÓN G, 86 PÁRRAFO 1, FRACCIÓN A, 87, 261 PÁRRAFO 1, FRACCIÓN F, 273 PÁRRAFO 1, 275, 288 PÁRRAFO 3, 289, 290, 291, 293, 294 Y DEMÁS RELATIVOS Y APLICABLES DE LA LEY GENERAL DE INSTITUCIONES Y PROCEDIMIENTOS ELECTORALES; ARTÍCULOS 293, 305, 331 PÁRRAFO 1, FRACCIÓN VI Y DEMÁS RELATIVOS Y APLICABLES DEL CÓDIGO ELECTORAL DEL ESTADO DE JALISCO; ARTÍCULOS 150, PÁRRAFO 1, INCISO A, FRACCIÓN III Y DEMÁS RELATIVOS Y APLICABLES DEL REGLAMENTO DE ELECCIONES.

Al concluir el llenado de la Hoja para hacer operaciones, inicie el llenado del acta de escrutinio y cómputo utilizando un bolígrafo de tinta azul. Asegúrese que todas las copias sean legibles y atienda las recomendaciones.

1 DATOS DE IDENTIFICACIÓN DE CASILLA

Copie y anote la información de su nombramiento.

Entidad: JALISCO Distrito electoral: _____

Municipio: _____

Sección: _____
(Con número)

MARQUE CON X EL TIPO DE CASILLA

<input type="checkbox"/> BÁSICA	<input type="checkbox"/> CONTIGUA	<input type="checkbox"/> EXTRA CONTIGUA	<input type="checkbox"/> ESTE DICHAMBA CONTIGUA
---------------------------------	-----------------------------------	-----------------------------------------	-------------------------------------------------

ESCRIBA EL NÚMERO DE CASILLA

La casilla se instaló en: _____
(Escriba el lugar, calle, número, colonia o localidad)

2 BOLETAS SOBRAINTES

Copie del apartado 2 de la Hoja para hacer operaciones, el total de boletas no usadas que se cancelaron con dos líneas diagonales.

(Con letra) _____
(Con número)

3 PERSONAS DE LA LISTA NOMINAL QUE VOTARON

Copie del apartado 3 de la Hoja para hacer operaciones, el total de personas con la marca "Votó" en la lista nominal de electores y las personas que votaron con su sentencia del Tribunal Electoral.

(Con letra) _____
(Con número)

4 REPRESENTACIONES PARTIDISTAS Y DE CANDIDATURA INDEPENDIENTE QUE VOTARON

Copie del apartado 4 de la Hoja para hacer operaciones, el total de marcas "Votó" en la Relación de representaciones partidistas y de candidatura independiente.

(Con letra) _____
(Con número)

5 TOTAL DE PERSONAS Y REPRESENTANTES QUE VOTARON

Copie del apartado 5 de la Hoja para hacer operaciones, el total de personas que votaron y representantes.

(Con letra) _____
(Con número)

¿Son iguales las cantidades anotadas en los apartados 3 y 5? Copie esta respuesta del apartado 8 de la Hoja de operaciones. Sí No (Marque con una "X")

6 RESULTADOS DE LA VOTACIÓN

Copie del apartado 6 de la Hoja para hacer operaciones, los votos para partidos políticos, coaliciones, candidatura independiente, candidatura no registrada, votos nulos y TOTAL. En caso de que no se haya recibido votación para alguno, escriba ceros.

PARTIDO, COALICIÓN O CANDIDATURA	RESULTADOS DE LA VOTACIÓN DE LA ELECCIÓN DE DIPUTACIONES LOCALES (Con letra)	(Con número)
COALICIÓN 1		
COALICIÓN 2		
CANDIDATOS/AS NO REGISTRADOS/AS		
VOTOS NULOS		
TOTAL		

7 TOTAL DE VOTOS SACADOS DE LAS URNAS

Copie del apartado 7 de la Hoja para hacer operaciones, el total de votos de la elección de Diputaciones Locales que se sacaron de todas las urnas.

(Con letra) _____
(Con número)

8 TOTAL DE PERSONAS QUE VOTARON Y EL TOTAL DE VOTOS DE DIPUTACIONES LOCALES SACADOS DE LAS URNAS

¿Son iguales las cantidades anotadas en los apartados 5 y 7? Copie esta respuesta del apartado 8 de la Hoja de operaciones. Sí No (Marque con una "X")

9 TOTAL DE VOTOS DE DIPUTACIONES LOCALES SACADOS DE LAS URNAS Y EL TOTAL DE RESULTADOS DE LA VOTACIÓN

¿Son iguales las cantidades anotadas en el apartado 7 con el TOTAL de la votación? Copie esta respuesta del apartado 9 de la Hoja de operaciones. Sí No (Marque con una "X")

10 INCIDENTES DURANTE EL ESCRUTINIO Y CÓMPUTO

¿Se presentaron incidentes? Sí No ¿En cuántas Hojas se registraron? _____
(Marque con una "X") (Con número)

Describalos en la Hoja de incidentes.

11 FUNCIONARIOS/AS DE MESA DIRECTIVA DE CASILLA

Escriba los nombres de las y los funcionarios de casilla presentes y asegúrese que firmen en su totalidad.

CARGO	NOMBRES	FIRMAS
PRESIDENTE/A		
1er. SECRETARIO/A		
2do. SECRETARIO/A		
1er. ESCRUTADOR/A		
2do. ESCRUTADOR/A		
3er. ESCRUTADOR/A		

12 REPRESENTACIONES PARTIDISTAS Y DE CANDIDATURA INDEPENDIENTE

Escriba los nombres de las representaciones partidistas y de candidatura independiente presentes, marque con "X" si es la o el propietario (P) o suplente (S) y asegúrese que firmen en su totalidad.

PARTIDO O CANDIDATURA	NOMBRE COMPLETO	Marque con "X" P S	FIRMA	MARQUE CON "X" SI FIRMO BAJO PROTESTA	MARQUE CON "X" SI NO FIRMO POR NEGATIVA O ABANDONO

13 ESCRITOS DE PROTESTA O INCIDENTES

En su caso, escriba el número de escritos de protesta o incidentes en el recuadro del partido político y de candidatura independiente que los presentó y métalos en la bolsa de expediente correspondiente.

14 INTEGRACIÓN DEL EXPEDIENTE

Una vez llenada y firmada el acta:

1. Guarde el original en la Bolsa de expediente de casilla de la elección de Diputaciones Locales;
2. Guarde la primera copia en la Bolsa PREP;
3. Guarde la Segunda copia en la Bolsa que va por fuera del paquete electoral;
4. Entregue copia legible a las representaciones partidistas y de candidatura independiente presentes, según el orden del apartado 12.

En caso de que alguna o algún representante de partido político y de candidatura independiente, le solicite tomar una fotografía del acta, Usted debe permitírselo.

DESTINO: ORIGINAL PARA LA BOLSA DE EXPEDIENTE DE CASILLA DE LA ELECCIÓN DE DIPUTACIONES LOCALES

Ejemplos de la documentación de las casillas

Acta de Escrutinio y Cómputo de casilla de la elección de Ayuntamiento

4

Pegue aquí la etiqueta con el código QR

PROCESO ELECTORAL LOCAL 2023-2024

ACTA DE ESCRUTINIO Y CÓMPUTO DE CASILLA DE LA ELECCIÓN DE AYUNTAMIENTO

SE LEVANTA LA PRESENTE ACTA CON FUNDAMENTO EN LOS ARTÍCULOS 84, PÁRRAFO 1, FRACCIÓN C, 85, PÁRRAFO 1, FRACCIÓN G, 86, PÁRRAFO 1, FRACCIÓN A, 87, 261 PÁRRAFO 1, FRACCIÓN F, 273, PÁRRAFO 1, 275, 288, PÁRRAFO 3, 289, 290, 291, 293, 294 Y DEMÁS RELATIVOS Y APLICABLES DE LA LEY GENERAL DE INSTITUCIONES Y PROCEDIMIENTOS ELECTORALES; ARTÍCULOS 293, 305 Y 331 PÁRRAFO 1 FRACCIÓN VI Y DEMÁS RELATIVOS Y APLICABLES DEL CÓDIGO ELECTORAL DEL ESTADO DE JALISCO; ARTÍCULOS 150, PÁRRAFO 1, INCISO A, FRACCIÓN III Y DEMÁS RELATIVOS Y APLICABLES DEL REGLAMENTO DE ELECCIONES.

Al concluir el llenado de la Hoja para hacer operaciones, inicie el llenado del acta de escrutinio y cómputo utilizando un bolígrafo de tinta azul. Asegúrese que todas las copias sean legibles y atienda las recomendaciones.

1 DATOS DE IDENTIFICACIÓN DE CASILLA

Copie y anote la información de su nombramiento.

Entidad: JALISCO Distrito electoral local: _____

Municipio: _____

Sección: _____
(Con número)

MARQUE CON X EL TIPO DE CASILLA			
<input type="checkbox"/> BÁSICA	<input type="checkbox"/> CONTIGUA	<input type="checkbox"/> EXTRA ORDINARIA	<input type="checkbox"/> EXTRA ORDINARIA ADJUNTA

ESCRIBA EL NÚMERO DE CASILLA

La casilla se instaló en: _____
(Escriba el lugar, calle, número, colonia o localidad)

2 BOLETAS SOBREVIVIENTES

Copie del apartado 2 de la Hoja para hacer operaciones, el total de boletas no usadas que se cancelaron con dos líneas diagonales.

_____ (Con letra) _____ (Con número)

3 PERSONAS DE LA LISTA NOMINAL QUE VOTARON

Copie del apartado 3 de la Hoja para hacer operaciones, el total de personas con la marca "Votó" en la lista nominal de electores y las personas que votaron con su sentencia del Tribunal Electoral.

_____ (Con letra) _____ (Con número)

4 REPRESENTACIONES PARTIDISTAS Y DE CANDIDATURA INDEPENDIENTE QUE VOTARON

Copie del apartado 4 de la Hoja para hacer operaciones, el total de marcas "Votó" en la Relación de representaciones partidistas y de candidaturas independientes.

_____ (Con letra) _____ (Con número)

5 TOTAL DE PERSONAS Y REPRESENTANTES QUE VOTARON

Copie del apartado 5 de la Hoja para hacer operaciones, el total de personas que votaron y representantes.

_____ (Con letra) _____ (Con número)

_____ (Con letra) _____ (Con número)

6 RESULTADOS DE LA VOTACIÓN

Copie del apartado 6 de la Hoja para hacer operaciones, los votos para partidos políticos, coaliciones, candidatura independiente, candidatura no registrada, votos nulos y TOTAL. En caso de que no se haya recibido votación para alguno, escriba ceros.

PARTIDO, COALICIÓN O CANDIDATO/A	RESULTADOS DE LA VOTACIÓN DE LA ELECCIÓN DE AYUNTAMIENTO (Con letra)	(Con número)
COALICIÓN 1		
COALICIÓN 2		
CANDIDATOS/AS NO REGISTRADOS/AS		
VOTOS NULOS		
TOTAL		

7 TOTAL DE VOTOS SACADOS DE LAS URNAS

Copie del apartado 7 de la Hoja para hacer operaciones, el total de votos de la elección de Ayuntamiento que se sacaron de todas las urnas.

_____ (Con letra) _____ (Con número)

8 TOTAL DE PERSONAS QUE VOTARON Y EL TOTAL DE VOTOS DE AYUNTAMIENTO SACADOS DE LAS URNAS

¿Son iguales las cantidades anotadas en los apartados 5 y 7? Copie esta respuesta del apartado 8 de la Hoja de operaciones.

Sí No
(Marque con una "X")

9 TOTAL DE VOTOS DE AYUNTAMIENTO SACADOS DE LAS URNAS Y EL TOTAL DE RESULTADOS DE LA VOTACIÓN

¿Son iguales las cantidades anotadas en el apartado 7 con el TOTAL de la votación? Copie esta respuesta del apartado 9 de la Hoja de operaciones.

Sí No
(Marque con una "X")

10 INCIDENTES DURANTE EL ESCRUTINIO Y CÓMPUTO

¿Se presentaron incidentes? Sí No ¿En cuántas Hojas se registraron? _____

(Con número)

Describalos en la Hoja de incidentes.

11 FUNCIONARIOS/AS DE MESA DIRECTIVA DE CASILLA

Escriba los nombres de las y los funcionarios de casilla presentes y asegúrese que firmen en su totalidad.

CARGO	NOMBRES	FIRMAS
PRESIDENTE/A		
1er. SECRETARIO/A		
2do. SECRETARIO/A		
1er. ESCRUTADOR/A		
2do. ESCRUTADOR/A		
3er. ESCRUTADOR/A		

12 REPRESENTACIONES PARTIDISTAS Y DE CANDIDATURA INDEPENDIENTE

Escriba los nombres de las representaciones partidistas y de candidatura independiente presentes, marque con "X" si es la o el propietario (P) o suplente (S) y asegúrese que firmen en su totalidad.

PARTIDO O CANDIDATURA	NOMBRE COMPLETO	Marque con "X" con "P" o "S"		FIRMA	MARQUE CON "X" SI FIRMÓ BAJO PROTESTA	MARQUE CON "X" SI NO FIRMÓ POR NEGATIVO O ABANDONO
		P	S			

13 ESCRITOS DE PROTESTA O INCIDENTES

En su caso, escriba el número de escritos de protesta o incidentes en el recuadro del partido político y de candidatura independiente que los presentó y métalos en la bolsa de expediente correspondiente.

14 INTEGRACIÓN DEL EXPEDIENTE

Una vez llenada y firmada el acta:

1. Guarde el original en la Bolsa de expediente de casilla de la elección de Ayuntamiento;
2. Guarde la primera copia en la Bolsa PREP;
3. Guarde la segunda copia en la Bolsa que va por fuera del paquete electoral;
4. Entregue copia legible a las representaciones partidistas y de candidatura independiente presentes, según el orden del apartado 12.

En caso de que alguna o algún representante de partido político y de candidatura independiente, le solicite tomar una fotografía del acta, Usted debe permitirselo.

DESTINO: ORIGINAL PARA LA BOLSA DE EXPEDIENTE DE CASILLA DE LA ELECCIÓN DE AYUNTAMIENTO

Constancia de Clausura de casilla y recibo de copia legible Local

CONSTANCIA DE CLAUSURA DE LA CASILLA Y RECIBO DE COPIA LEGIBLE

Para el llenado de esta acta utilice un bolígrafo de tinta azul, para que todas las copias se puedan leer y siga cada una de las instrucciones.

1 DATOS DE IDENTIFICACIÓN DE CASILLA

Copie y anote la información de su nombramiento.

Entidad: JALISCO Distrito electoral: _____

Municipio: _____

Sección: _____ La casilla se instaló en: _____
(Con número) (Escriba el lugar, calle, número, colonia o localidad)

MARQUE CON X EL TIPO DE CASILLA

BÁSICA CONTIGUA EXTRA ORDINARIA EXTRA ORDINARIA ESPECIAL ESPECIAL

ESCRIBA EL NÚMERO DE CASILLA

2 ENTREGA DE COPIAS LEGIBLES

Marque con "X" en los cuadros de las actas y documentos cuyas copias fueron entregadas a las representaciones partidistas y de candidatura independiente y en su caso, con "X" en el cuadro de acuse de la devolución de la Lista Nominal, entregado a las representaciones partidistas que devolvieron la Lista Nominal.

PARTIDO O CANDIDATURA	ACTA DE LA JORNADA ELECTORAL	ACTAS DE ESCRUTINIO Y COMPUTO DE LA ELECCIÓN DE GUBERNATURA	ACTAS DE ESCRUTINIO Y COMPUTO DE LA ELECCIÓN DE DIPUTACIONES LOCALES:		ACTAS DE ESCRUTINIO Y COMPUTO DE LA ELECCIÓN DE AYUNTAMIENTO	EN SU CASO, ACTA DE LOS ELECTORES EN TRÁNSITO PARA CASILLAS ESPECIALES	HOJA DE INCIDENTES	CONSTANCIA DE CLAUSURA DE LA CASILLA	EN SU CASO, ACUSE DE LA DEVOLUCIÓN DE LA LISTA NOMINAL DE ELECTORES
			MAYORÍA RELATIVA	REPRESENTACIÓN PROPORCIONAL					

3 CLAUSURA DE LA CASILLA

Habiéndose formado el paquete electoral con el expediente y bolsas correspondientes, así como en su caso, las listas nominales entregadas por las representaciones partidistas y de candidatura independiente, la o el Secretario de la mesa directiva de casilla hace constar que, siendo las _____ horas del día _____ de junio de _____, se clausuró la casilla y, bajo la responsabilidad de la o del Presidente de la mesa directiva de casilla, se hará entrega del paquete electoral al Consejo Distrital, Consejo Municipal o al Centro de Recepción y Traslado que le corresponda por conducto de:

ELECCIÓN LOCAL. Marque con "M" a quien va al Consejo Municipal y con "D" a quien va al Consejo Distrital

Presidente/a 1er. Secretario/a

2do. Secretario/a 1er. Escrutador/a

2do. Escrutador/a 3er. Escrutador/a

En compañía de las representaciones partidistas y de candidatura independiente que se indican. Marque con "X":



4 FUNCIONARIAS/OS DE MESA DIRECTIVA DE CASILLA

Escriba los nombres de las y los funcionarios de casilla presentes y asegúrese que firmen en su totalidad.

CARGO	NOMBRE COMPLETO	FIRMA
PRESIDENTE/A		
1er. SECRETARIO/A		
2do. SECRETARIO/A		
1er. ESCRUTADOR/A		
2do. ESCRUTADOR/A		
3er. ESCRUTADOR/A		

5 REPRESENTACIONES PARTIDISTAS Y DE CANDIDATURA INDEPENDIENTE

Escriba los nombres de las representaciones partidistas y de candidatura independiente presentes, marque con "X" si es representante ante la casilla o general y si es propietario/a (P) o suplente (S) y asegúrese de que firmen en su totalidad.

PARTIDO O CANDIDATURA	NOMBRE COMPLETO	Marque con "X"			FIRMA	Marque con "X"	
		ANTE CASILLA	P	S		FIRMA PROPIETARIO	FIRMA SUPLENTE

6 INTEGRACIÓN DEL EXPEDIENTE

Una vez llenada y firmada la constancia:

1. Guarde el original en la Bolsa que va por fuera del paquete electoral para el Consejo Distrital;
2. Guarde la primera copia en la Bolsa que va por fuera del paquete electoral para el Consejo Municipal.
3. Entregue la segunda copia legible a la o el presidente de mesa directiva de casilla;
4. Entregue copia legible a las representaciones partidistas y de candidatura independiente presentes, según el orden del apartado 5.

En caso de que alguna o algún representante de partido político y de candidatura independiente, le solicite tomar una fotografía del acta, Usted debe permitirselo.

La negativa de las representaciones partidistas de devolver la Lista Nominal, no anula su derecho a recibir las copias legibles de las actas que correspondan.

SE EXTIENDE LA PRESENTE CON FUNDAMENTO EN LOS ARTÍCULOS SE EXTIENDE EL PRESENTE CON FUNDAMENTO EN LOS ARTÍCULOS 85, PÁRRAFO 1, INCISO H, 86, PÁRRAFO 1, INCISO A Y F, 259, 261, PÁRRAFO 2, 275, 296, 298 Y DEMÁS RELATIVOS Y APLICABLES DE LA LEY GENERAL DE INSTITUCIONES Y PROCEDIMIENTOS ELECTORALES; ARTÍCULOS 150, PÁRRAFO 1, INCISO A, FRACCIÓN XXI Y XXII Y DEMÁS RELATIVOS Y APLICABLES DEL REGLAMENTO DE ELECCIONES.

DESTINO: ORIGINAL PARA LA BOLSA QUE VA POR FUERA DEL PAQUETE ELECTORAL PARA EL CONSEJO DISTRITAL



Anexo 1



NÚMERO DE REGIDURÍAS POR MUNICIPIO EN JALISCO

Artículos 24, numeral 1; y 29, numeral 1, fracciones I, II, III y IV del Código Electoral del Estado de Jalisco.

Cálculo realizado de conformidad al Censo de Población y Vivienda 2020.

Instituto Nacional de Estadística y Geografía.

HASTA 50,000 HABITANTES

N°	MUNICIPIO	POBLACIÓN	REGIDURÍAS POR EL PRINCIPIO DE MAYORÍA RELATIVA			REGIDURÍAS RP	TOTAL
			PRESIDENTA O PRESIDENTE MUNICIPAL	REGIDURÍAS	SINDICA O SINDICO		
1	Acatic	23,175	1	5	1	4	11
2	Acatlán de Juárez	25,250	1	5	1	4	11
3	Ahualulco de Mercado	23,630	1	5	1	4	11
4	Amacueca	5,743	1	5	1	4	11
5	Amatitán	16,490	1	5	1	4	11
6	Atemajac de Brizuela	7,758	1	5	1	4	11
7	Atengo	5,599	1	5	1	4	11
8	Atenguillo	4,176	1	5	1	4	11
9	Atoyac	8,689	1	5	1	4	11
10	Ayotlán	41,552	1	5	1	4	11
11	Ayutla	12,880	1	5	1	4	11
12	Bolaños	7,043	1	5	1	4	11
13	Cabo Corrientes	10,940	1	5	1	4	11
14	Cañadas de Obregón	4,388	1	5	1	4	11
15	Casimiro Castillo	20,548	1	5	1	4	11
16	Chimaltitán	3,270	1	5	1	4	11
17	Chiquilistlán	5,983	1	5	1	4	11
18	Cihuatlán	40,139	1	5	1	4	11
19	Cocula	29,267	1	5	1	4	11
20	Colotlán	19,689	1	5	1	4	11
21	Concepción de Buenos Aires	6,334	1	5	1	4	11
22	Cuautilán de García Barragán	18,370	1	5	1	4	11
23	Cuautla	2,166	1	5	1	4	11
24	Cuquío	17,820	1	5	1	4	11
25	Degollado	21,226	1	5	1	4	11
26	Ejutla	1,981	1	5	1	4	11
27	El Arenal	21,115	1	5	1	4	11
28	El Grullo	25,920	1	5	1	4	11
29	El Limón	5,368	1	5	1	4	11
30	Etzatlán	20,011	1	5	1	4	11
31	Gómez Farías	16,431	1	5	1	4	11
32	Guachinango	4,199	1	5	1	4	11
33	Hostotipaquillo	8,732	1	5	1	4	11
34	Huejúcar	5,920	1	5	1	4	11
35	Huejuquilla el Alto	10,015	1	5	1	4	11
36	Ixtlahuacán del Río	20,465	1	5	1	4	11
37	Jalostotitlán	32,678	1	5	1	4	11
38	Jamay	24,894	1	5	1	4	11
39	Jesús María	18,982	1	5	1	4	11
40	Jilotlán de los Dolores	9,425	1	5	1	4	11
41	Jocotepec	47,105	1	5	1	4	11

HASTA 50,000 HABITANTES

N°	MUNICIPIO	POBLACIÓN	REGIDURÍAS POR EL PRINCIPIO DE MAYORÍA RELATIVA			REGIDURÍAS RP	TOTAL
			PRESIDENTA O PRESIDENTE MUNICIPAL	REGIDURÍAS	SINDICA O SINDICO		
42	Juanacatlán	30,855	1	5	1	4	11
43	Juchitlán	5,534	1	5	1	4	11
44	La Huerta	23,258	1	5	1	4	11
45	La Manzanilla de la Paz	4,099	1	5	1	4	11
46	Magdalena	21,781	1	5	1	4	11
47	Mascota	14,451	1	5	1	4	11
48	Mazamitla	14,043	1	5	1	4	11
49	Mexticacán	5,307	1	5	1	4	11
50	Mezquitic	22,083	1	5	1	4	11
51	Mixtlán	3,638	1	5	1	4	11
52	Ojuelos de Jalisco	33,588	1	5	1	4	11
53	Pihuamo	11,386	1	5	1	4	11
54	Quitupan	7,734	1	5	1	4	11
55	San Cristóbal de la Barranca	2,924	1	5	1	4	11
56	San Diego de Alejandría	7,609	1	5	1	4	11
57	San Gabriel	16,548	1	5	1	4	11
58	San Ignacio Cerro Gordo	18,341	1	5	1	4	11
59	San Juanito de Escobedo	9,433	1	5	1	4	11
60	San Julián	16,792	1	5	1	4	11
61	San Marcos	3,791	1	5	1	4	11
62	San Martín de Bolaños	3,095	1	5	1	4	11
63	San Martín Hidalgo	28,102	1	5	1	4	11
64	San Miguel el Alto	31,965	1	5	1	4	11
65	San Sebastián del Oeste	5,086	1	5	1	4	11
66	Santa María de los Angeles	3,515	1	5	1	4	11
67	Santa María del Oro	1,815	1	5	1	4	11
68	Sayula	37,186	1	5	1	4	11
69	Talpa de Allende	14,997	1	5	1	4	11
70	Tamazula de Gordiano	38,955	1	5	1	4	11
71	Tapalpa	21,245	1	5	1	4	11
72	Tecalitlán	16,705	1	5	1	4	11
73	Techaluta de Montenegro	4,072	1	5	1	4	11
74	Tecolotlán	16,603	1	5	1	4	11
75	Tenamaxtlán	7,302	1	5	1	4	11
76	Teocaltiche	39,839	1	5	1	4	11
77	Teocuitlán de Corona	11,039	1	5	1	4	11
78	Tequila	44,353	1	5	1	4	11
79	Teuchitlán	9,647	1	5	1	4	11
80	Tizapán el Alto	22,758	1	5	1	4	11
81	Tolimán	11,219	1	5	1	4	11
82	Tomatlán	36,316	1	5	1	4	11
83	Tonaya	5,961	1	5	1	4	11
84	Tonila	7,565	1	5	1	4	11
85	Totatiche	4,180	1	5	1	4	11
86	Tototlán	23,573	1	5	1	4	11
87	Tuxcacuesco	5,482	1	5	1	4	11
88	Tuxcueca	6,702	1	5	1	4	11
89	Tuxpan	37,518	1	5	1	4	11
90	Unión de San Antonio	19,069	1	5	1	4	11
91	Unión de Tula	13,799	1	5	1	4	11
92	Valle de Guadalupe	6,627	1	5	1	4	11
93	Valle de Juárez	6,151	1	5	1	4	11

HASTA 50,000 HABITANTES

N°	MUNICIPIO	POBLACIÓN	REGIDURÍAS POR EL PRINCIPIO DE MAYORÍA RELATIVA			REGIDURÍAS RP	TOTAL
			PRESIDENTA O PRESIDENTE MUNICIPAL	REGIDURÍAS	SINDICA O SINDICO		
94	Villa Corona	19,063	1	5	1	4	11
95	Villa Guerrero	5,525	1	5	1	4	11
96	Villa Hidalgo	20,088	1	5	1	4	11
97	Villa Purificación	11,303	1	5	1	4	11
98	Yahualica de González Gallo	22,394	1	5	1	4	11
99	Zacoalco de Torres	30,472	1	5	1	4	11
100	Zapotiltic	33,713	1	5	1	4	11
101	Zapotitlán de Vadillo	7,466	1	5	1	4	11
102	Zapotlán del Rey	19,279	1	5	1	4	11
TOTAL			102	510	102	408	1,122

DE 50,001 A 100,000 HABITANTES

N°	MUNICIPIO	POBLACIÓN	REGIDURÍAS POR EL PRINCIPIO DE MAYORÍA RELATIVA			REGIDURÍAS RP	TOTAL
			PRESIDENTA O PRESIDENTE MUNICIPAL	REGIDURÍAS	SINDICA O SINDICO		
1	Ameca	60,386	1	7	1	5	14
2	Arandas	80,609	1	7	1	5	14
3	Atotonilco el Alto	64,009	1	7	1	5	14
4	Autlán de Navarro	64,931	1	7	1	5	14
5	Chapala	55,196	1	7	1	5	14
6	Encarnación de Díaz	53,039	1	7	1	5	14
7	Ixtlahuacán de los Membrillos	67,969	1	7	1	5	14
8	La Barca	67,937	1	7	1	5	14
9	Poncitlán	53,659	1	7	1	5	14
10	San Juan de los Lagos	72,230	1	7	1	5	14
11	Tala	87,690	1	7	1	5	14
12	Zapotlanejo	64,806	1	7	1	5	14
TOTAL			12	84	12	60	168

DE 100,001 A 500,000 HABITANTES

N°	MUNICIPIO	POBLACIÓN	REGIDURÍAS POR EL PRINCIPIO DE MAYORÍA RELATIVA			REGIDURÍAS RP	TOTAL
			PRESIDENTA O PRESIDENTE MUNICIPAL	REGIDURÍAS	SINDICA O SINDICO		
1	El Salto	232,852	1	8	1	6	16
2	Lagos de Moreno	172,403	1	8	1	6	16
3	Ocotlán	106,050	1	8	1	6	16
4	Puerto de Vallarta	291,839	1	8	1	6	16
5	Tepatitlán de Morelos	150,190	1	8	1	6	16
6	Zapotlán el Grande	115,141	1	8	1	6	16
TOTAL			6	48	6	36	96

MÁS DE 500,000 HABITANTES

N°	MUNICIPIO	POBLACIÓN	REGIDURÍAS POR EL PRINCIPIO DE MAYORÍA RELATIVA			REGIDURÍAS RP	TOTAL
			PRESIDENTE O PRESIDENTE MUNICIPAL	REGIDURÍAS	SINDICA O SINDICO		
1	Guadalajara	1,385,629	1	10	1	7	19
2	San Pedro Tlaquepaque	687,127	1	10	1	7	19
3	Tlajomulco de Zúñiga	727,750	1	10	1	7	19
4	Tonalá	569,913	1	10	1	7	19
5	Zapopan	1,476,491	1	10	1	7	19
TOTAL			5	50	5	35	95

REGIDURÍAS POR POBLACIÓN

Art. 29, numeral 1 del CEEJ.	NÚMERO DE MUNICIPIOS	REGIDURÍAS POR EL PRINCIPIO DE MAYORÍA RELATIVA			REGIDURÍAS RP	TOTAL
		PRESIDENTE O PRESIDENTE MUNICIPAL	REGIDURÍAS	SINDICA O SINDICO		
HASTA 50,000 HABITANTES	102	102	510	102	408	1,122
DE 50,001 A 100,000 HABITANTES	12	12	84	12	60	168
DE 100,001 A 500,000 HABITANTES	6	6	48	6	36	96
MÁS DE 500,000 HABITANTES	5	5	50	5	35	95
TOTAL	125	125	692	125	539	1,481



Parque de las Estrellas #2764
Col. Jardines del Bosque Centro
Guadalajara, Jal. 44520
Tel. 33 4445 8450

www.iepcjalisco.org.mx